

Ереван

Cbonds
Capital
Markets
Armenia

2023

Армения, ВВП

[Макроэкономические показатели](#) / [ВВП](#) / [Годовой темп роста ВВП \(ежеквартальная периодичность\)](#)

Армения годовой темп роста ВВП

ежеквартальный

12,8 %

31.12.2022



Последнее значение
14,8% на 30.09.2022

Страна: Армения, рассчитывающая организация: [Национальная статистическая служба Республики Армения](#)

с 14.03.2018



по 14.03.2023



1Y

5Y

10Y

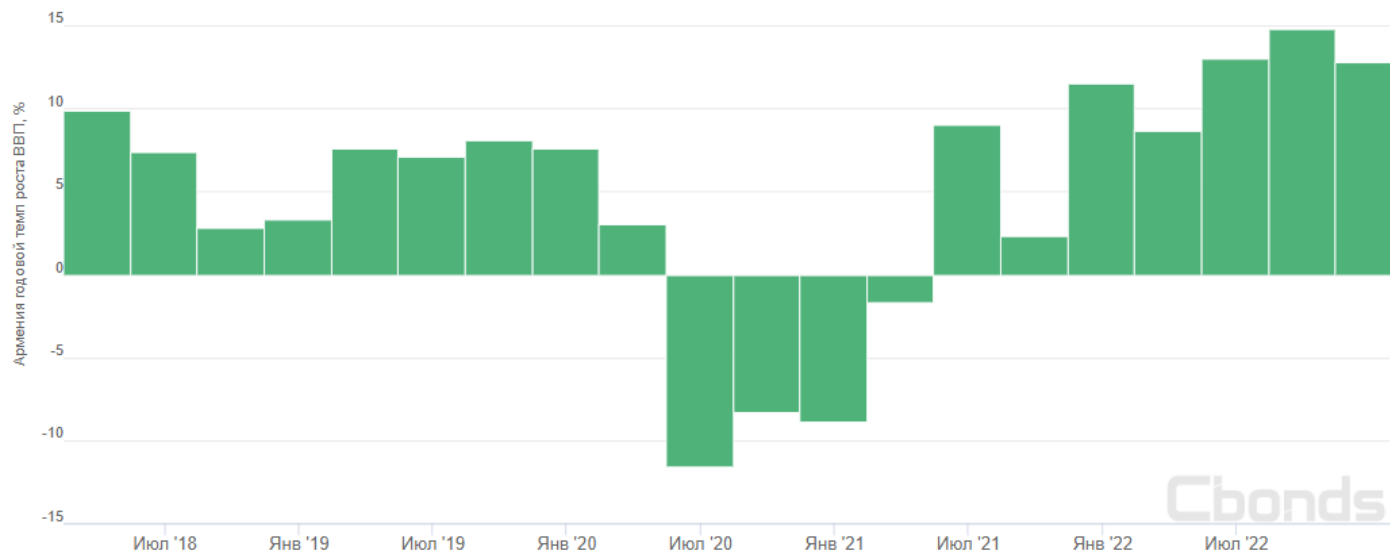
! Максимально доступный произвольный период - 10 лет

Название индекса для сравнения






Добавить в WL



Архив



ВВП

№	СТРАНА ▲	ВВП ГОДОВОЙ ТЕМП РОСТА, % ▼
1	 Ливия	177
2	 Монако	21.6
3	 Гайана	20.1
4	 Кабо Верде	17.1
5	 Сейшельские Острова	14
6	 Армения	12.8
7	 Белиз	12.8
8	 Ирландия	12
9	 Барбадос	10
10	 Руанда	10
11	 Грузия	9.5
12	 Панама	9.5
13	 Кыргызстан	9.49
14	 Демократическая Республика Конго	8.5
15	 Зимбабве	8.5
16	 Объединенные Арабские Эмираты	8.5
17	 Эсватини	7.9
18	 Таджикистан	7.8
19	 Уганда	7.5
20	 Маврикий	7.4
21	 Бангладеш	7.25
22	 Филиппины	7.2
23	 Малайзия	7
24	 Кот д'Ивуар	6.4
25	 Новая Зеландия	6.4
26	 Ботсвана	6.3
27	 Тринидад и Тобаго	6.3
28	 Туркменистан	6.2

<https://cbonds.ru/macroeconomics/>

Армения, инфляция

[Макроэкономические показатели](#) / [Цены](#) / [Уровень инфляции в годовом выражении \(ежемесячная периодичность\)](#)

Армения уровень инфляции в годовом выражении

ежемесячный

8,1 %

28.02.2023



Последнее значение
8,1% на 31.01.2023

Страна: Армения, рассчитывающая организация: [Национальная статистическая служба Республики Армения](#)

с 14.03.2018 по 14.03.2023 1Y 5Y 10Y

! Максимально доступный произвольный период - 10 лет

Название индекса для сравнения



Архив



Cbonds

Ставка ЦБ

[Макроэкономические показатели](#) / [Деньги](#) / [Ставки центробанков](#)

Армения ставка рефинансирования НБ

периодический

10,75 %

13.12.2022



Последнее значение
10,5% на 01.11.2022

Страна: Армения, рассчитывающая организация: [Центральный банк Армении](#)

с 14.03.2018



по 14.03.2023



1Y

5Y

10Y

! Максимально доступный произвольный период - 10 лет

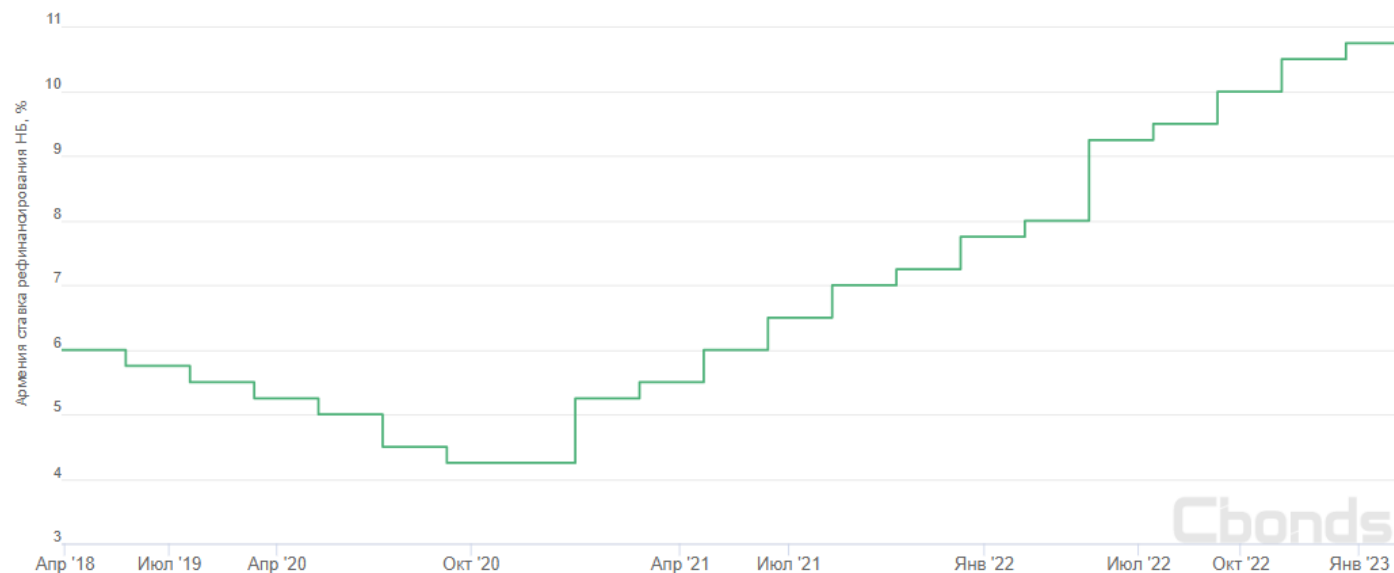
Название индекса для сравнения



Добавить в WL



Архив



Армения-2050, AMD bond

с 01.01.2022 по 14.03.2023 1M 3M 1Y 3Y P Y Map

Архив

Все торговые параметры доступны в режиме таблицы

Название / ISIN облигации или индекса для сравнения



Cbonds

AMD/USD

[Валютный рынок](#) / [Курсы валют центральных банков](#) / [Курсы валют ЦБ стран СНГ](#)

USD/AMD (ЦБ Армении)

ежедневный

388,79

14.03.2023



Последнее значение
388,44 на 13.03.2023

Страна: Армения, рассчитывающая организация: [Центральный банк Армении](#)

с 14.03.2018



по 14.03.2023



3М

1Y

5Y

10Y

! Максимально доступный произвольный период - 10 лет

Название индекса для сравнения



Добавить в WL



Архив



Cbonds