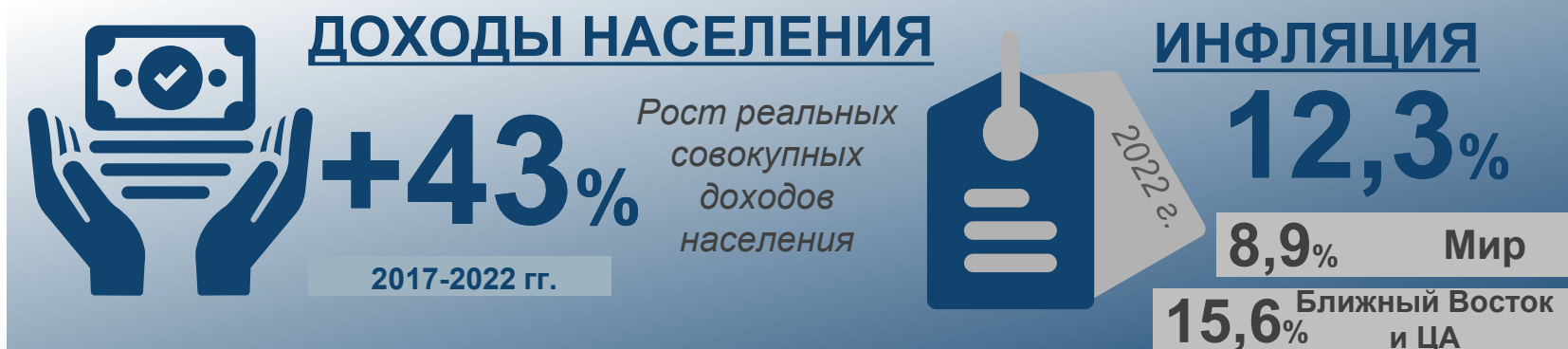


# МАКРОЭКОНОМИЧЕСКИЕ ПОКАЗАТЕЛИ



# МАКРОЭКОНОМИЧЕСКОЙ РОСТ

## ДОХОДЫ БЮДЖЕТА



2017 г.

32,3%

2022 г.

к ВВП

## РАСХОДЫ БЮДЖЕТА



2017 г.

25,2%

2022 г.

к ВВП

36,2%

## ЭКСПОРТ



\$12,6

2017 г.

млрд.

\$19,3

2022 г.

## ИМПОРТ



\$14

2017 г.

млрд.

\$30,8

2022 г.

## КРЕДИТНЫЕ ВЛОЖЕНИЯ



35,1%

2017 г.

к ВВП

45,4%

2022 г.

## ЗОЛОВОАЛЮТНЫЕ РЕЗЕРВЫ



\$28,1

2017 г.

млрд.

35,8

2022 г.

# ДОЛГОСРОЧНЫЕ (2030 г.) МАКРОЦЕЛИ УЗБЕКИСТАНА

ВВП на душу  
населения



2030 г.

**\$4,0** тыс.

ВВП

**\$160**  
млрд.


ЭКСПОРТ

**\$45**  
млрд.

ИНВЕСТИЦИИ (в течение 2023-2030гг.)

**\$250**  
млрд.

ОБОРОТ ФОНДОВОГО РЫНКА



**\$10** млрд.




## БАНКОВСКИЕ АКТИВЫ



В банковской системе насчитывается в общей сложности 32 коммерческих банка (27 в 2017), из которых 12 являются государственными банками



## ОБЯЗАТЕЛЬСТВА



## КАПИТАЛ



## ВКЛАДЫ



## КРЕДИТЫ



РАЗВИТИЕ  
ОТРАСЛЕЙ  
УЗБЕКИСТАНА

2017 г.



2022 г.

# БАНКОВСКИЙ СЕКТОР

CERR  
CENTER FOR ECONOMIC  
RESEARCH AND REFORMS

2016 г.  
42,3%

Активы банковской  
системы  
Доля в ВВП

2022 г.  
62,7%



## БАНКОВСКИЕ УСЛУГИ

	2017	2022	
Кредитные учреждения	104 ед	199 ед	↑ 91%
Пользователи дистанционных банковских услуг	4,5 млн. чел	30,01 млн. чел	↑ 7 Раз
Банковские пластиковые карты	19 225 тыс шт	34 195 тыс шт	↑ 78%
Банкоматы и инфокиоски	5 632 ед	20 379 ед	↑ 3,6 Раз
Годовой объем финансовых услуг	14,9 трлн. сум	80,4 трлн. сум	↑ 5 Раз



## Рост кредитования в разрезе секторов в 2017-2022 гг. (трлн. сум)

