

**II Capital Markets
Armenia- 2024**

Cbonds

**Расширяя
горизонты...**

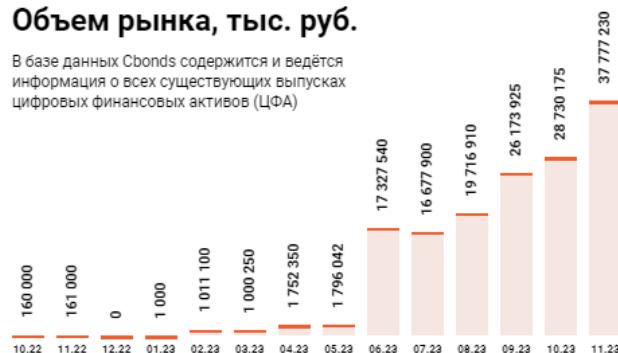
**Ереван
14.03.2024**

**Сергей Лялин, к.э.н., MBA
Founder, Председатель
Совета Директоров Cbonds**

ЦФА России (<https://cbonds.ru/dfa/>)

Объем рынка, тыс. руб.

В базе данных Cbonds содержится и ведётся информация о всех существующих выпусках цифровых финансовых активов (ЦФА)



Рэнкинг операторов информационных систем ЦФА

Рэнкинг операторов информационных систем ЦФА по объёму размещений

Рэнкинг операторов информационных систем ЦФА по количеству размещений

Рэнкинг эмитентов ЦФА

№ ОПЕРАТОРА ИНФОРМАЦИОННОЙ СИСТЕМЫ	ОБЪЁМ РАЗМЕЩЕНИЙ, ТЫС. РУБ.	ЭМИТЕНТ
1 Мастерчейн	15 010 100	РЖД, Инко-Энерго, ЯФТ Система
2 Альфа-Банк	13 691 980	Аэроклуб, Главстрой, Джин-групп, Ростелеком, Альфа-Банк, ГК Пионер, МСВ-Лизинг
3 Атомайз	1 170 137	Глобал Факторинг Нетворк Рус, МТС, Самолет Плюс ЦФА, Совкомбанк Факторинг, Экспобанк, Ростелеком, Цифровое Наследие, НТС Градиент, ПР-Лизинг
4 Сбербанк России	596 160	Автозавод ГАЗ, Радо, Терема, Базис Плюс, Радио Сити, Куранты-Агропром, РКД Сканнер, ЛК Форсайт, Рус Лео, Главстрой, СОЮЗ Лизинг, Эра Групп, ТД Грасс, Бизнес-Инвестиции, Омега
5 Лайтхаус	535 000	ВТБ Факторинг, РИМЕРА-СЕРВИС

Последние размещения ЦФА

Ниже представлены ОИС, на платформах которых происходили размещения ЦФА в течение последних 30 дней

Альфа-Банк Атомайз Лайтхаус Мастерчейн
Сбербанк России Тонекон

Альфа-Банк, 15.0015%, 11dec2023, RUB (ЦФА)	1 000 000 000,00 RUB
Размещение: 01.12.2023	Погашение: 11.12.2023
Сбербанк России	

Альфа-Банк, 19.2105%, 5mar2024, RUB (ЦФА)	1 000 000 000,00 RUB
Размещение: 01.12.2023	Погашение: 05.03.2024
Альфа-Банк	

Альфа-Банк, 3jun2024, RUB (ЦФА)	500 000 000,00 RUB
Размещение: 01.12.2023	Погашение: 03.06.2024
Альфа-Банк	

Легенда Смарт, 17.75%, 30may2025, RUB (ЦФА)	100 000 000,00 RUB
Размещение: 01.12.2023	Погашение: 30.05.2025
Альфа-Банк	

Бизнес-Инвестиции, 6.9923%, 30nov2023, RUB (ЦФА)	65 000 000,00 RUB
Размещение: 30.11.2023	Погашение: 30.11.2023
Сбербанк России	

Битрикс Рус, 1mar2024, RUB (ЦФА)	9 870 000,00 RUB
Размещение: 30.11.2023	Погашение: 01.03.2024
Мастерчейн	

Цифровые Активы, 30nov2028, RUB (ЦФА)	
Размещение: 30.11.2023	Погашение: 30.11.2028
Атомайз	

Цифровые Активы, 30nov2028, RUB (ЦФА)	
Размещение: 30.11.2023	Погашение: 30.11.2028
Атомайз	

Количество новых ЦФА (Россия), шт.

В базе данных Cbonds содержится и ведётся информация о всех существующих выпусках



Новости

4 ДЕКАБРЯ 2023 Г.

Cbonds расширяет количество предоставляемой информации по ЦФА

24 НОЯБРЯ 2023 Г.

«Сибур» вложил 5 млрд руб. в ЦФА

21 НОЯБРЯ 2023 Г.

Сбер выдал первый в России кредит под залог ЦФА

16 НОЯБРЯ 2023 Г.

Altup Bank выпустил CBDC-карту для транзакций в цифровом тенге

Казakhstan выпустил первую в Евразии карту цифровой валюты центрального банк

[Все новости](#)

Цифровые Активы, 28nov2028, RUB (ЦФА)

Размещение: 28.11.2023 Погашение: 28.11.2028 Атомайз

Цифровые Активы, 28nov2028, RUB (ЦФА)

Размещение: 28.11.2023 Погашение: 28.11.2028 Атомайз

Цифровые Активы, 28nov2028, RUB (ЦФА)

Размещение: 28.11.2023 Погашение: 28.11.2028 Атомайз

Цифровые Активы, 28nov2028, RUB (ЦФА)

Размещение: 28.11.2023 Погашение: 28.11.2028 Атомайз

Цифровые Активы, 28nov2028, RUB (ЦФА)

Размещение: 28.11.2023 Погашение: 28.11.2028 Атомайз

Цифровые Активы, 28nov2028, RUB (ЦФА)

Размещение: 28.11.2023 Погашение: 28.11.2028 Атомайз

Альфа-Банк, 27feb2024, RUB (ЦФА)

Размещение: 27.11.2023 Погашение: 27.02.2024 Альфа-Банк

Альфа-Банк, 24may2024, RUB (ЦФА)

Размещение: 24.11.2023 Погашение: 24.05.2024 Альфа-Банк

Сетеза Групп, FRN 20nov2026, RUB (ЦФА)

Размещение: 20.11.2023 Погашение: 20.11.2026

ЦФА

Найдено: 287

Страна — Россия ✕

Искать только — ЦФА ✕

ADD-IN

API

Скачать в Excel

Показать все столбцы

Передвинуть столбцы

Карта рынка

БУМАГА	СТРАНА	ЭМИТЕНТ	ВАЛЮТА	СТАТУС	ТЕКУЩИЙ КУПОН, %	НОМИНАЛ / МИН. ТОРГОВЫЙ ЛОТ	НЕПОГАШЕННЫЙ НОМИНАЛ	ПОГАШЕНИЕ	ОФЕРТА (PUT)	ОФЕРТА (CALL)	НАЧАЛО РАЗМЕЩЕНИЯ	ОКОНЧАНИЕ РАЗМЕЩЕНИЯ
	Скрыть	Скрыть	Скрыть	Скрыть	Скрыть	Скрыть	Скрыть	Скрыть	Скрыть	Скрыть	Скрыть	Скрыть
77, 9.0123% 7jul2024, RUB (ЦФА)	Россия	77	RUB	Размещается	9,012	1 000	1 000	07.07.2024			07.11.2023	07.12.2023
АПРИ Флай Плэнинг, 18% 30sep2024, RUB (ЦФА)	Россия	АПРИ Флай Плэнинг	RUB	В обращении	18,000	100 000	100 000	30.09.2024			11.09.2023	29.09.2023
Аварест Инвест, 67.769% 5oct2024, RUB (ЦФА, 30FC3A18)	Россия	Аварест Инвест	RUB	Аннулирована		5 300	5 300					
Автозавод ГАЗ, 5.1662% 16may2023, RUB (ЦФА, FD935DAD)	Россия	Автозавод ГАЗ	RUB	Погашена		100 000		16.05.2023			03.05.2023	04.05.2023
Автозавод ГАЗ, 8.395% 5may2023, RUB (ЦФА, B2CC7A00)	Россия	Автозавод ГАЗ	RUB	Аннулирована		100 000	100 000					
Автоматизированные денежные расчёты, 11.4883% 31oct2029, RUB (ЦФА, 4C584A89)	Россия	Автоматизированные денежные расчёты	RUB	Аннулирована		100	100					
Автоматизированные денежные расчёты, 11.6547% 31mar2029, RUB (ЦФА, 3A2C3321)	Россия	Автоматизированные денежные расчёты	RUB	Аннулирована		1 000	1 000					
Альфа-Банк, 10% 13may2024, RUB (ЦФА)	Россия	Альфа-Банк	RUB	Аннулирована		10 000	10 000					
Альфа-Банк, 10% 24mar2023, RUB (ЦФА)	Россия	Альфа-Банк	RUB	Погашена		10 000		24.03.2023			17.02.2023	21.02.2023

Консенсус-прогнозы

https://cbonds.ru/consensus_forecasts/

Консенсус-прогнозы

[Список консенсус-прогнозов >](#)

Покрытие

по самым значимым
рынкам - Россия, США,
Китай, Еврозона

Данные

доступны на сайте, через
API и Excel-надстройку

>80 показателей

финансовых и
макроэкономических

>50 участников

консенсус-прогнозов
Cbonds

Валюты

Доходности 10-летних облигаций

Ключевые ставки

Макроэкономика

Товары

Фондовые индексы

Валюты

 Методика расчета консенсус-прогнозов

	КВ. 1 2024	КВ. 2 2024	КВ. 3 2024	КВ. 4 2024	КВ. 1 2025	КВ. 2 2025	КВ. 3 2025	КВ. 4 2025	КВ. 4 2026	КВ. 4 2027
USD/RUB	90	92.76	94.3	97.25	93.89	94.55	95.1	97.9	101.5	103.4
EUR/RUB	96.4	100	104	108.82	105.49	107.25	108.75	114.89	112.77	110
EUR/USD	1.08	1.1	1.11	1.12	1.14	1.15	1.17	1.17	1.14	1.11

Комментарии



ВИМ Инвестиции, Россия

Еженедельный обзор
19.02.2024

19.02.2024



Газпромбанк, Россия

FX, bonds and rates weekly

19.02.2024



Galt & Taggart, Грузия

Weekly market watch

19.02.2024

Консенсус-прогнозы: валюты

Валюты

 Методика расчета консенсус-прогнозов

	KB. 1 2024	KB. 2 2024	KB. 3 2024	KB. 4 2024	KB. 1 2025	KB. 2 2025	KB. 3 2025	KB. 4 2025	KB. 4 2026	KB. 4 2027
USD/RUB	90	92.76	94.3	97.25	93.89	94.55	95.1	97.9	101.5	103.4
EUR/RUB	96.4	100	104	108.82	105.49	107.25	108.75	114.89	112.77	110
EUR/USD	1.08	1.1	1.11	1.12	1.14	1.15	1.17	1.17	1.14	1.11
USD/CNY	7.2	7.15	7.1	7.04	6.99	7.05	6.88	6.82	7.33	7.2
GBP/USD	1.26	1.27	1.28	1.29	1.3	1.31	1.33	1.33	1.35	1.34
USD/CAD	1.35	1.34	1.33	1.31	1.3	1.3	1.27	1.28	1.25	1.26
AUD/USD	0.66	0.67	0.69	0.69	0.71	0.72	0.73	0.72	0.75	0.74
USD/JPY	145.5	142.5	139.5	137	135	133.5	130.5	130	125	126
USD/SEK	10.49	10.52	10.46	10.45	9.87	9.74	9.39	9.36	9.4	9.48
USD/KRW	1 340	1 300	1 280	1 260	1 242	1 261.5	1 225	1 208	1 150	1 140
USD/SGD	1.34	1.33	1.32	1.31	1.3	1.29		1.3	1.33	1.33
USD/CHF	0.87	0.87	0.87	0.86	0.85	0.85	0.87	0.85	0.84	0.84
CNY/RUB	12.76	13.46	13.94	14.39	14.08	14.1	14.5	15.15	15.23	
USD/INR	83.05	83	82.86	82.28	82.8	83	83.55	83.1	79	76
USD/TRY	31.25	32.75	34.45	35.74	29	28.5		45		
USD/KZT	460	460	460	465				500		

16 валютных
пар

Консенсус-прогнозы: доходность 10-летних облигаций

Доходности 10-летних облигаций



Методика расчета консенсус-прогнозов

11 стран

	КВ. 1 2024	КВ. 2 2024	КВ. 3 2024	КВ. 4 2024	КВ. 1 2025	КВ. 2 2025	КВ. 3 2025	КВ. 4 2025	КВ. 1 2026
Россия	12	12	11.75	11.25	10	9.75	9.25	8.4	8
США	4.04	4	3.9	3.8	3.75	3.7	3.7	3.7	3.3
Германия	2.31	2.2	2.19	2.19	2.2	2.2	2.25	2.25	2.24
Китай	2.6	2.44	2.44	2.43	2.85	2.78	2.9	2.75	2.65
Австралия	4.14	4.07	3.99	3.91	3.83	3.9	3.8	3.85	3.7
Великобритания	3.9	3.81	3.75	3.7	3.65	3.7	3.8	3.73	3.48
Канада	3.4	3.3	3.25	3.25	3.3	3.15	3.5	3.25	3.4
Республика Корея	3.35	3.3	3.1	3.25	3.25	3.5	3.6	4	2.93
Швейцария	0.9	0.9	0.87	0.9	1.15	1.25	1.25	1.35	1.25
Швеция	2.35	2.33	2.31	2.33	2.6	2.6	2.6	2.6	2.35
Япония	0.7	0.75	0.83	1	1	0.95	1.2	1.25	0.9

Консенсус-прогнозы: ключевые ставки

Ключевые ставки



Методика расчета консенсус-прогнозов

11 стран

	КВ. 1 2024	КВ. 2 2024	КВ. 3 2024	КВ. 4 2024	КВ. 1 2025	КВ. 2 2025	КВ. 3 2025	КВ. 4 2025	КВ. 1 2026
Россия	16	15	13.5	12	10	9.13	8.25	8	7.75
ФРС	5.5	5.13	4.75	4.44	4.06	3.81	3.63	3.38	3.38
ЕЦБ	4.5	4.25	4	3.68	3.5	3.25	3.25	3	3.5
Китай	3.35	3.3	3.3	3.2	3.1	3	3	3	3
Австралия	4.35	4.35	4.1	3.85	3.6	3.48	3.35	3.3	3.25
Великобритания	5.25	5.25	4.75	4.5	3.75	3.5	3.63	3.25	3.25
Канада	5	4.75	4.38	4	3.75	3.5	3.25	3	3.25
Республика Корея	3.5	3.38	3.25	3	2.88	2.5	2.5	2.75	2.5
Швейцария	1.75	1.63	1.38	1.25	1.38	1.25	1.38	1	0.88
Швеция	4	3.88	3.5	3.13	3	2.75	2.5	3	2.5
Япония	-0.1	0	0	0	0	0.15	0.2	0.23	0.05

Консенсус-прогнозы: макроэкономика

Макроэкономика



Методика расчета консенсус-прогнозов

	КВ. 1 2024	КВ. 2 2024	КВ. 3 2024	КВ. 4 2024	КВ. 1 2025	КВ. 2 2025	КВ. 3 2025	КВ. 4 2025
ВВП России	2.45	1	0.75	1.65	1.2	1.8	1.5	1.3
ВВП США	1.9	0.7	1	1.35	1.9	1.85	1.8	1.8
ВВП Еврозоны	0.15	0.15	0.6	0.7	1.05	1.1	1	1.4
ВВП Китая	4.6	4.85	4.85	4.6	4.6	4.7	4.6	4.4
Инфляция России	7.55	7.8	6.4	5.5	4.75	4.45	4.15	2.2
Инфляция США	3	2.85	2.5	2.4	2.4	2.2	2.2	2.3
Инфляция Еврозоны	2.7	2.7	2.5	2.5	2.5	1.9	1.85	2.1
Инфляция Китая	0.1	0.3	0.9	1	1.6	1.75	2	2

Инфляция и ВВП:

- Россия
- Еврозона
- США
- Китай

Консенсус-прогнозы: товарные рынки

Товары

PDF Методика расчета консенсус-прогнозов

	КВ. 1 2024	КВ. 2 2024	КВ. 3 2024	КВ. 4 2024	КВ. 1 2025	КВ. 2 2025	2024	2025	2026
Нефть Brent	82.54	82.82	83.77	86.74	84	83.5	82	80	88
Нефть WTI	77.2	78.72	81	80	82.5	83.75	80.51	79.5	92.88
Нефть Urals	67	70	68	69.5	67	67	68.1	69.5	70
Золото	2 035.83	2 080.17	2 102.5	2 200	2 155	1 960	2 015.5	1 974.38	2 050
Серебро	23	23.52	23.91	25.14	26	22.7	23.75	23.5	26.5
Платина	975.26	995	1 050.9	1 072.5	1 096	1 122.5	1 024.12	1 073.38	1 090
Палладий	1 075	1 113.41	1 177.5	1 296	1 475	1 337.5	1 165.61	1 353.75	1 195
Медь	8 400	8 500	8 700	8 750	9 085	9 100	8 535	8 981.25	9 250
Алюминий	2 220	2 250	2 270	2 375	2 600	2 500	2 312.5	2 406.25	2 545
Iron Ore	130	125	120	128.87	125	130	115	100	155
Цинк	2 550	2 570	2 600	2 612.5	2 689	2 606.38	2 575	2 625	2 530
Пшеница	609.77	606.35	618.21	618.21	700	680	676.25	742.5	765
Рис	19.25	19.64	20.04	20.45	18.27	20.1	17	17	17
Сахар	24.7	25.2	25.67	26.24	26.5	27	25.38	26.55	27
Кукуруза	449.35	451.14	423.11	452.73	555	520	486.25	527.5	550

- Нефть
- Драгметаллы
- Цветные металлы
- С/х товары

Консенсус-прогнозы: фондовые индексы

[Валюты](#)[Доходности 10-летних облигаций](#)[Ключевые ставки](#)[Макроэкономика](#)[Товары](#)[Фондовые индексы](#)


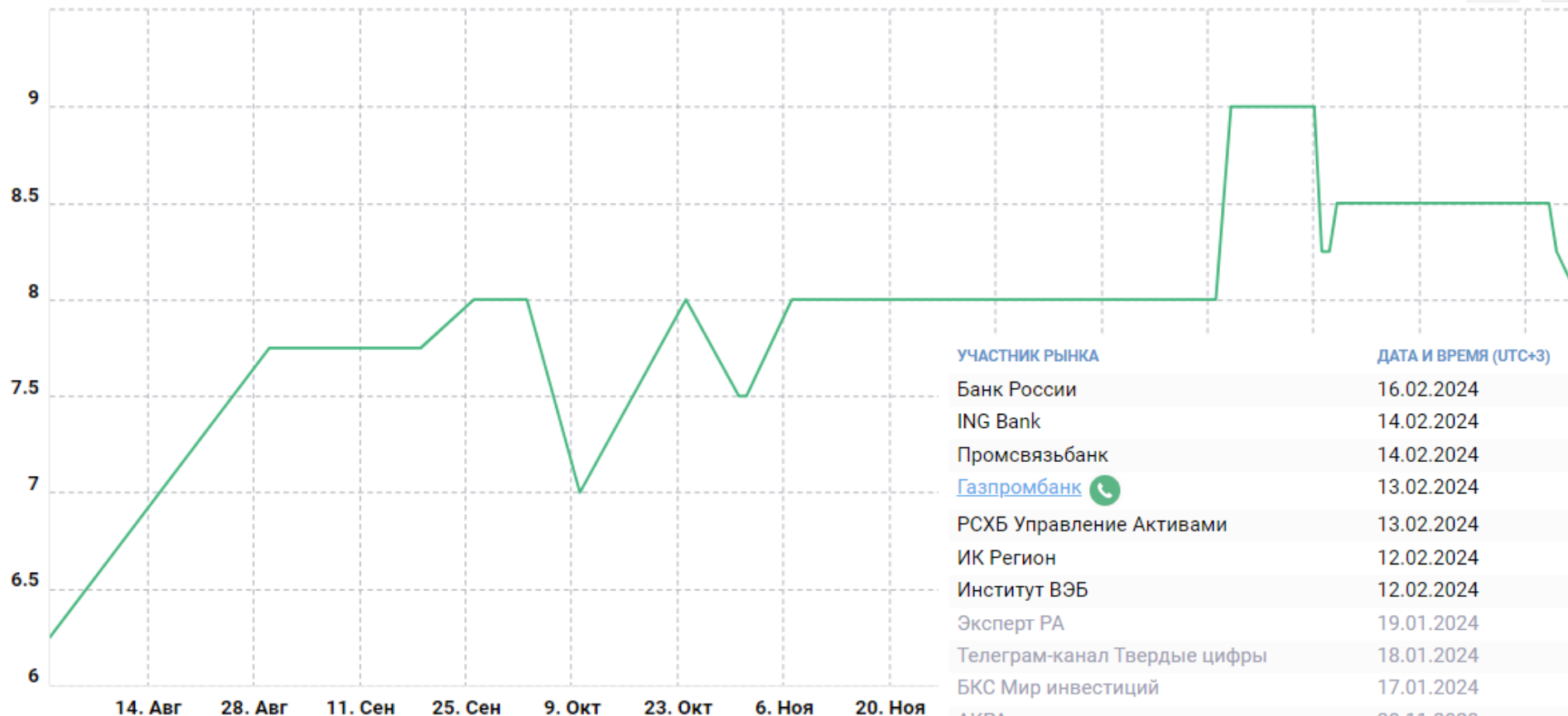
Фондовые индексы

[Методика расчета консенсус-прогнозов](#)

	КВ. 1 2024	КВ. 2 2024	КВ. 3 2024	КВ. 4 2024
MOEX	3 201	3 337.5	3 435	3 512.5
S&P 500	4 725	4 650	4 715	4 800
STOXX Europe 600	478.58	472.4	466.31	460.29
SSE Composite	2 832	2 797	2 764	2 731
Nikkei 225	35 892	35 915.5	35 944	35 976.5
FTSE 100	7 508	7 426	7 346	7 265
CAC 40	7 568	7 471	7 374	7 279
FTSE MIB	30 725	30 279	29 839	29 406

Консенсус-прогнозы (ставка ЦБ РФ, Q42025)

Россия ключевая ставка ЦБ Консенсус-прогноз Кв.4 2025



УЧАСТНИК РЫНКА

Банк России

ING Bank

Промсвязьбанк

[Газпромбанк](#)

РСХБ Управление Активами

ИК Регион

Институт ВЭБ

Эксперт РА

Telegram-канал Твердые цифры

БКС Мир инвестиций

АКРА

[ИВА Партнерс](#)

ДАТА И ВРЕМЯ (UTC+3)

16.02.2024

14.02.2024

14.02.2024

13.02.2024

13.02.2024

12.02.2024

12.02.2024

19.01.2024

18.01.2024

17.01.2024

28.11.2023

15.11.2023

MIN

8%

MAX

10%

LAST

9%

7%

8,5%

8%

8%

9%

10%

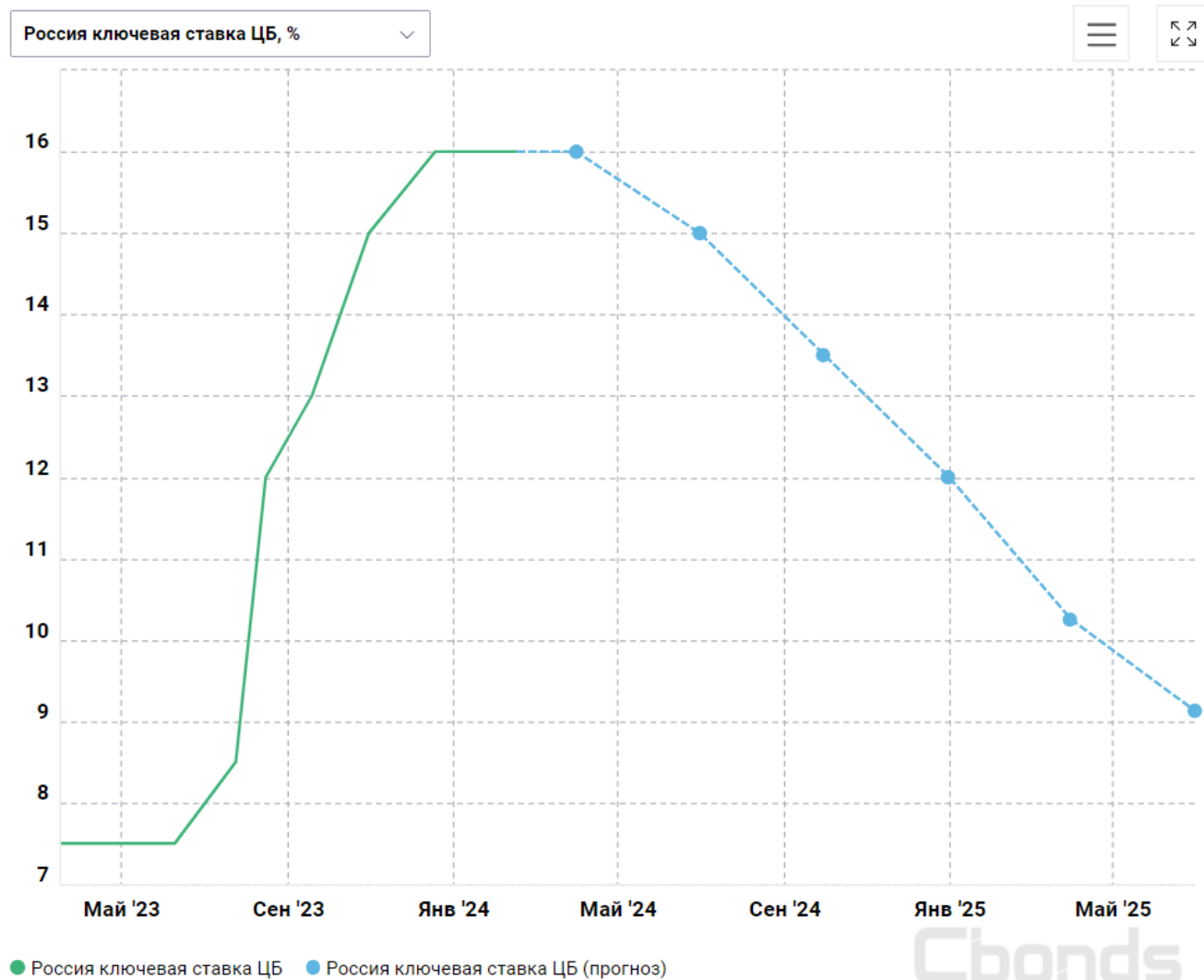
8,5%

7%

8%

12%

Консенсус-прогнозы (ставка ЦБ РФ, динамика)



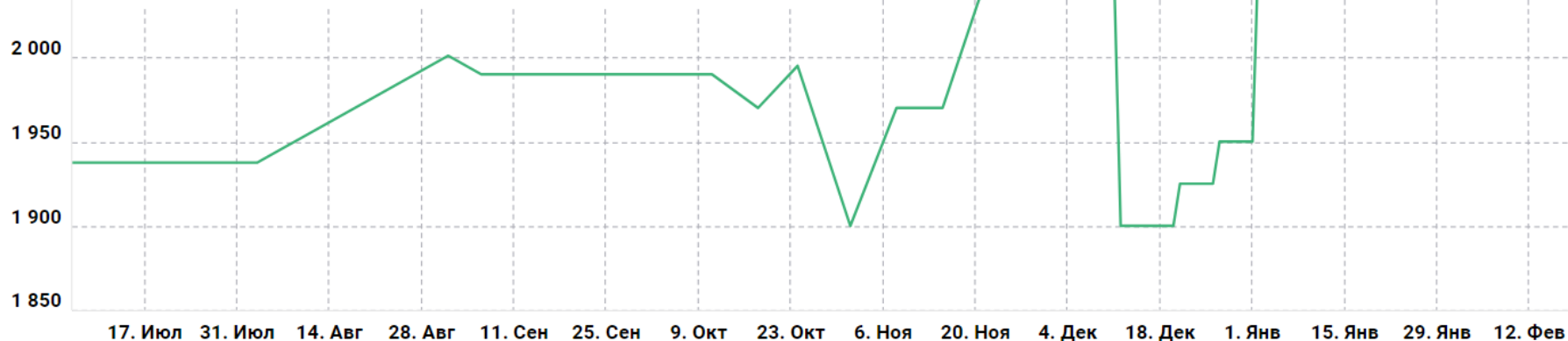
Консенсус-прогнозы (золото, Q4 2024)

Золото Консенсус-прогноз Кв.4 2024



Прогнозы участников рынка

УЧАСТНИК РЫНКА	ДАТА И ВРЕМЯ (UTC+3)	LAST
Trading Economics	20.02.2024	2 112,48 USD/тр.унцию
Landesbank Hessen-Thueringen (Helaba)	15.02.2024	2 200 USD/тр.унцию
Цифра брокер	14.02.2024	2 211,15 USD/тр.унцию
Emirates NBD Bank	07.02.2024	1 900 USD/тр.унцию
United Overseas Bank	05.02.2024	2 200 USD/тр.унцию
OCBC	02.02.2024	2 140 USD/тр.унцию
MUFG Bank	01.02.2024	2 350 USD/тр.унцию
TD Bank Group	15.12.2023	1 950 USD/тр.унцию
Federation des caisses Desjardins du Quebec	11.12.2023	1 720 USD/тр.унцию



Консенсус-прогнозы – ADD-IN

forecast - Excel

File Home Insert Draw Page Layout Formulas Data Review View Help CBONDS Tell me what you want to do

Exit Settings About Stock information Issue information Calendar Saved queries New issues Financial reports By issue over a period of time By trading floor on date Watchlist Calculator Bond maps Index archive Functions Direct

P35

	A	B	P	R	S	T	U	V	W	X	Y
22		Policy rates	Current values on 09.10.2023	Q4 2023	Q1 2024	Q2 2024	Q3 2024	Q4 2024	Q1 2025	Q2 2025	Q3 2025
23	<input checked="" type="checkbox"/>	U.S. Fed funds rate	5,5	5,5	5,5	5	4,75	4,25	4	3,75	3,38
24	<input checked="" type="checkbox"/>	ECB Refinancing Rate	4,5	4,25	4,25	4,25	3,88	3,63	3,5	3,25	3
25	<input type="checkbox"/>	UK Key rate	5,25	5,5	5,5	5,5	5	4,75	4,38	4	3,63
26	<input type="checkbox"/>	Switzerland Key rate	1,75	2	2	2	2	-	-	-	-
27	<input type="checkbox"/>	Sweden Key rate	4	4	4	3,75	3,5	3,25	3,25	2,88	2,75
28	<input type="checkbox"/>	Russia Key rate	13	12	11,25	10,5	8,5	10	8,5	8	7,5
29	<input type="checkbox"/>	Canada Key rate	5	5	5	4,5	4	3,63	3	3	3
30	<input type="checkbox"/>	China Key rate	3,45	3,35	3,35	3,3	3,3	-	-	-	-
31	<input type="checkbox"/>	Australia Key rate	4,1	4,35	4,35	4,1	3,85	3,6	3,35	3,1	3,1
32	<input type="checkbox"/>	Japan Key rate	-0,1	-0,05	-0,04	-0,04	-0,03	-0,03	-0,02	-0,02	-0,01
33	<input type="checkbox"/>	South Korea Key rate	3,5	3,5	3,25	3	3	2,75	2,5	2,5	2,5
35											
36		10-year yields	Current values on 09.10.2023	Q4 2023	Q1 2024	Q2 2024	Q3 2024	Q4 2024	Q1 2025	Q2 2025	Q3 2025

FX_Rates_Commodities_Forecasts



+


Росстат (cbonds.ru/rosstat-indexes/)


Росстат на Cbonds


Cbonds - ваш надежный провайдер информации о социально-экономическом положении России. Мы предоставляем доступ к актуальным и достоверным данным, публикуемым Росстатом. Вы всегда будете в курсе последних обновлений статистики!


30 категорий данных с Росстата


Национальные счета


 Население


 Рынок труда, занятость и заработная плата


 Институциональные преобразования в экономике


 Образование


 Эффективность экономики России


 Показатели для оценки состояния экономической безопасности России


 Туризм


 Правонарушения в сфере экономики


 Показатели, характеризующие импортозамещение в России


 Цели устойчивого развития


 **Цены, инфляция**


 Предпринимательство


 Государство


 Транспорт


 Технологическое развитие отраслей экономики


 Наука, инновации и технологии


 Информационное общество


 Оптовая торговля и товарные рынки


 Платные услуги населению


 Внешняя торговля


 Окружающая среда


 Муниципальная статистика


 Розничная торговля и общественное питание


 Жилищные условия

 **Международная статистика**

 Опережающие индикаторы по видам экономической деятельности

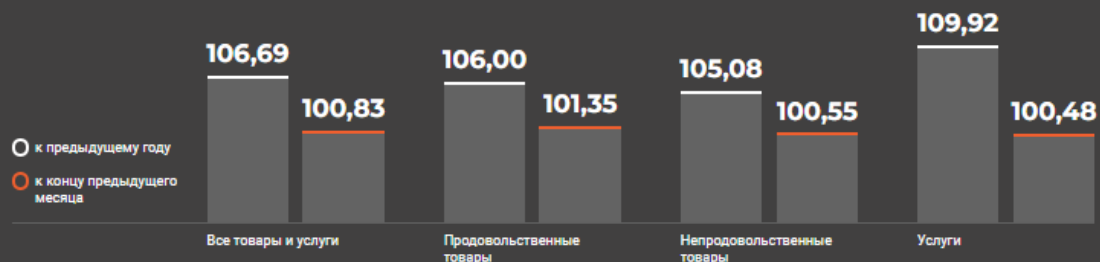
 Финансы

 Региональная статистика

 Показатели, определенные "майскими" указами Президента РФ, и показатели национальных проектов

Росстат (cbonds.ru/rosstat-indexes/)

Инфляция в России



Cbonds API

Сервис API позволяет предоставить любые данные из Росстата по вашему запросу

Производство товаров и услуг

Рынки товаров и услуг

Демография организаций

Цены

Финансы

Уровень жизни населения

Занятость и безработица

Окружающая среда

Заболееваемость

Демография

Заказать выгрузку

Топ 5 снижений/приростов цен по товарам и услугам за последний месяц

стали дешевле

-12,39% ↓

Поездка на отдых на Черноморское побережье России и в Крым, поездка

-12,2% ↓

Поездка на отдых в Египет, поездка

-11,37% ↓

Поездка на отдых в Турцию, поездка

-8,95% ↓

Картофель, кг

-7,74% ↓

Капуста белокочанная свежая, кг

стали дороже

31,07% ↑

Помидоры свежие, кг

13,12% ↑

Яйца куриные, 10 шт.

10,82% ↑

Воздушный транспорт

10,82% ↑

Полет в салоне экономического класса самолета, в расчете на 1000 км пути

8,47% ↑

Чеснок, кг

+0,59 %

ежемесячный прирост ИПЦ по Москве на 31.10.2023



+0,8 %

ежемесячный прирост ИПЦ по Санкт-Петербургу на 31.10.2023



Товарные рынки



cbonds.ru/soft-commodities/

Soft Commodities

Soft Commodities – мониторинг сельскохозяйственного рынка. На странице каждого товара представлены основные индексы, фьючерсы и etf, а также аналитика и новости по рынку.

Пшеница

Кукуруза

Ячмень

Рис

Соевые бобы

Кофе

Сахар

Масло

с 04.12.2022 по 04.12.2023 3M 1Y 5Y 10Y

Максимально доступный произвольный период - 10 лет

центов/бушель

Очистить график



Комментарии



Galt & Taggart, Грузия
Global market watch

04.12.2023



Банк России, Россия
Обзор ключевых показателей брокеров

04.12.2023



УК Райффайзен Капитал, Россия
Ежемесячный обзор. Ноябрь. 2023

04.12.2023



Ак Барс Банк, Россия
ОПЕК+ вновь сокращает добычу. Рынок воспринимает новость настороженно.

04.12.2023



eOil.ru, Россия
Baker & McKenzie: Австрия попала в сильную зависимость от российского газа

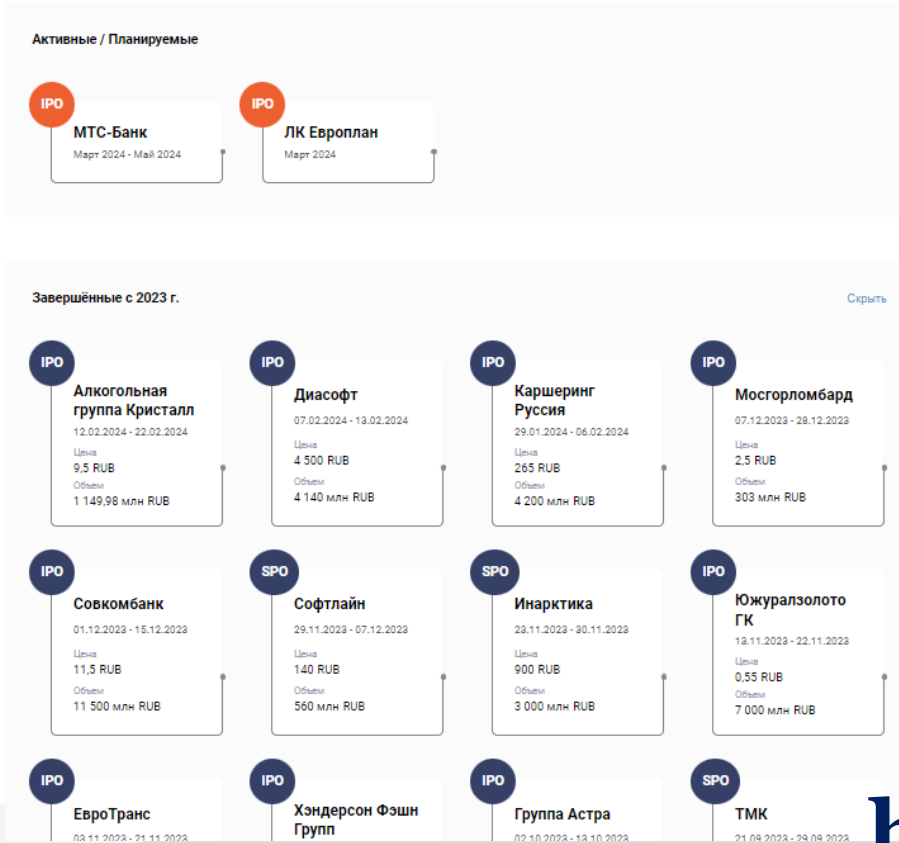
04.12.2023

[Все комментарии](#)

IPO на сайте Cbonds

IPO/SPO Российского рынка

На Cbonds доступна информация о всех планируемых размещениях акций на российском фондовом рынке.



Рэнкинг организаторов размещений акций на Российском Фондовом рынке

Годовой

Рэнкинг по количеству размещений

№	ОРГАНИЗАТОР РАЗМЕЩЕНИЯ	КОЛИЧЕСТВО РАЗМЕЩЕНИЙ, ШТ	ЭМИТЕНТЫ
1-6	БКС Банк	2	ЕвроТранс, Хэндerson Фэшин Групп
1-6	Газпромбанк	2	Группа Астра, Южуралзолото ГК
1-6	Банк Синара	2	Инарктика, Мосгорломбард
1-6	Альфа-Банк	2	Группа Астра, Мосгорломбард
1-6	ИФК Солид	2	Смарттехгрупп, Мосгорломбард
1-6	АЛОР+	2	ЦГРМ ГЕНЕТИКО, Мосгорломбард
7-15	ВТБ Капитал	1	Банк ВТБ
7-15	Совкомбанк	1	Совкомбанк
7-15	Сбербанк	1	Группа Астра
7-15	Старт Капитал	1	Группа Астра
7-15	Открытие Брокер	1	Смарттехгрупп
7-15	Ива Партнерс	1	ЦГРМ ГЕНЕТИКО
7-15	Диалот	1	Мосгорломбард
7-15	Тинькофф Банк	1	Мосгорломбард
7-15	Цифра брокер	1	Мосгорломбард

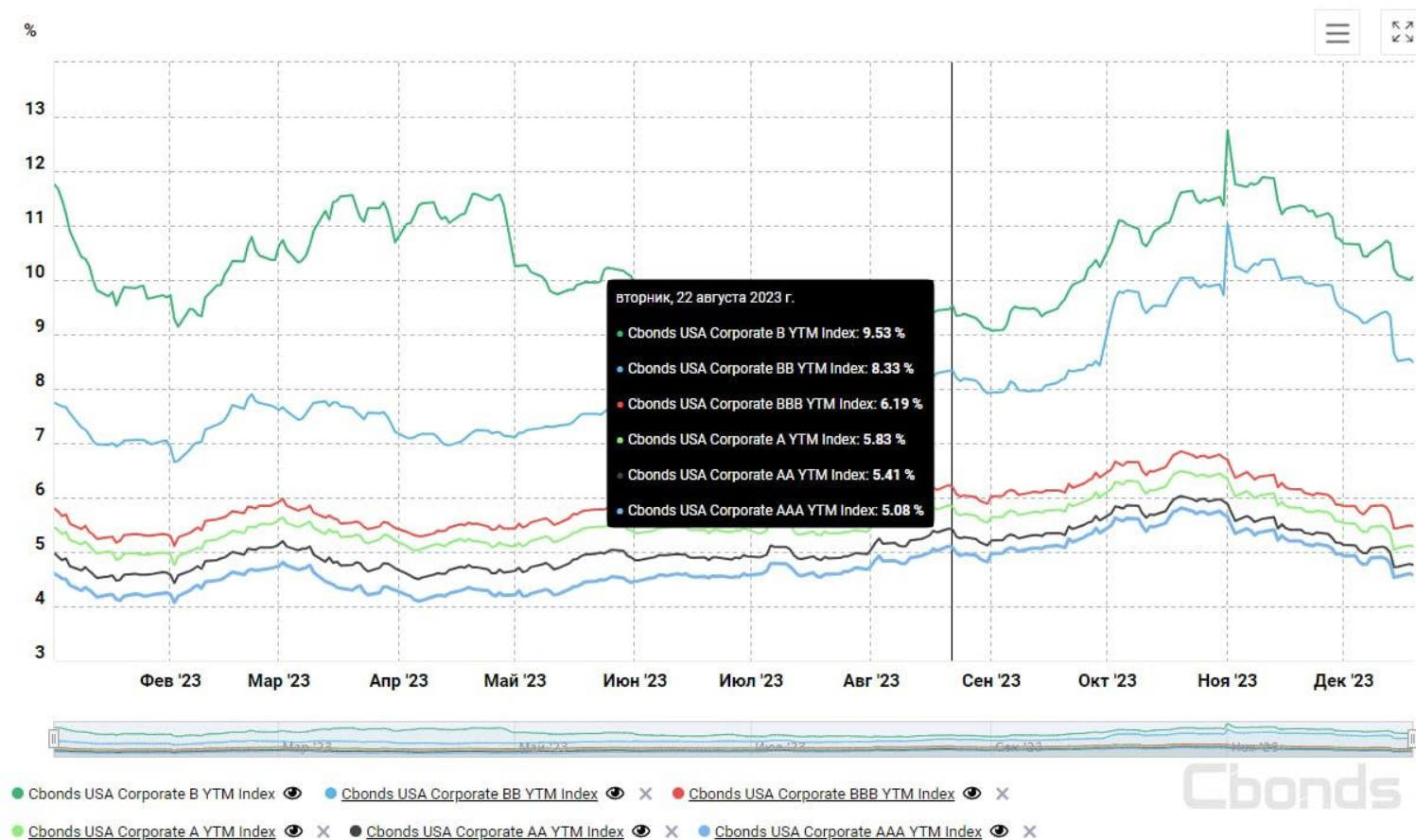
Рэнкинг по объему привлеченных средств

№	ОРГАНИЗАТОР РАЗМЕЩЕНИЯ	ОБЪЕМ РАЗМЕЩЕНИЯ, МЛН.РУБ	ЭМИТЕНТЫ
1	ВТБ Капитал	94 000	Банк ВТБ
2	БКС Банк	17 300	ЕвроТранс, Хэндerson Фэшин Групп
3	Совкомбанк	11 500	Совкомбанк
4	Газпромбанк	7 875	Группа Астра, Южуралзолото ГК
5	Банк Синара	3 043	Инарктика, Мосгорломбард
6	Альфа-Банк	918	Группа Астра, Мосгорломбард
7-8	Сбербанк	875	Группа Астра
7-8	Старт Капитал	875	Группа Астра
9	ИФК Солид	518	Смарттехгрупп, Мосгорломбард
10	Открытие Брокер	475	Смарттехгрупп
11	АЛОР+	132	ЦГРМ ГЕНЕТИКО, Мосгорломбард
12	Ива Партнерс	89	ЦГРМ ГЕНЕТИКО
13-15	Диалот	43	Мосгорломбард
13-15	Тинькофф Банк	43	Мосгорломбард
13-15	Цифра брокер	43	Мосгорломбард

<https://cbonds.ru/ipo-rus/>



Индексы облигаций США и ЕМ по рейтинговым классам



- USA Corporate AA
 - USA Corporate AA
 - USA Corporate A
 - USA Corporate BBB
 - USA Corporate BB
 - USA Corporate B
-
- EM Corporate AA
 - EM Corporate A
 - EM Corporate BBB
 - EM Corporate BB

Что еще?

- База Mutual funds, весь мир
- Мультипликаторы акций, весь мир
- Отчетность финансовых институтов, весь мир - **soon**
- ESG рейтинги
- Данные по процентным и валютным свопам, swap-калькулятор
- Кастомизированные индексы
- Доступ к работе с данными Cbonds через POWER BI
- Виджеты с информацией по акциям для эмитентов

Процентные и валютные свопы, калькулятор (надстройка XLS)

Дата сделки

05.12.2023

Начало свопа

06.12.2023

Тенор

5Y

Конец свопа

06.12.2028

Валюта

RUB

Дата расчета

05.12.2023

Расчет для

Leg 1

NPV

0.00

RUB

Рассчитать

Нога 1

Paid

Номинал

1 000 000.00

Ставка

12.733123%

Платежи

Annual

Смещение

1

раб. дн.

Базис

Act/Act

Нераб. дни

Following

Конец месяца

Same

Короткий период

Short Initial

Денежные потоки (будущие)

Начало периода	Конец периода	Доля года	Ставка	Платеж,	Дата платежа	Дисконт фактор	PV,
06.12.2023	06.12.2024	1.000195	12.733123%	-127 356.01	09.12.2024	0.8816242681	-112 280.15
06.12.2024	08.12.2025	1.005285	12.733123%	-128 004.15	09.12.2025	0.7823854204	-100 148.58
08.12.2025	07.12.2026	0.997260	12.733123%	-126 982.37	08.12.2026	0.6958358573	-88 358.89
07.12.2026	06.12.2027	0.997260	12.733123%	-126 982.37	07.12.2027	0.6191083550	-78 615.85
06.12.2027	06.12.2028	1.000195	12.733123%	-127 356.01	07.12.2028	0.5497085524	-70 008.69

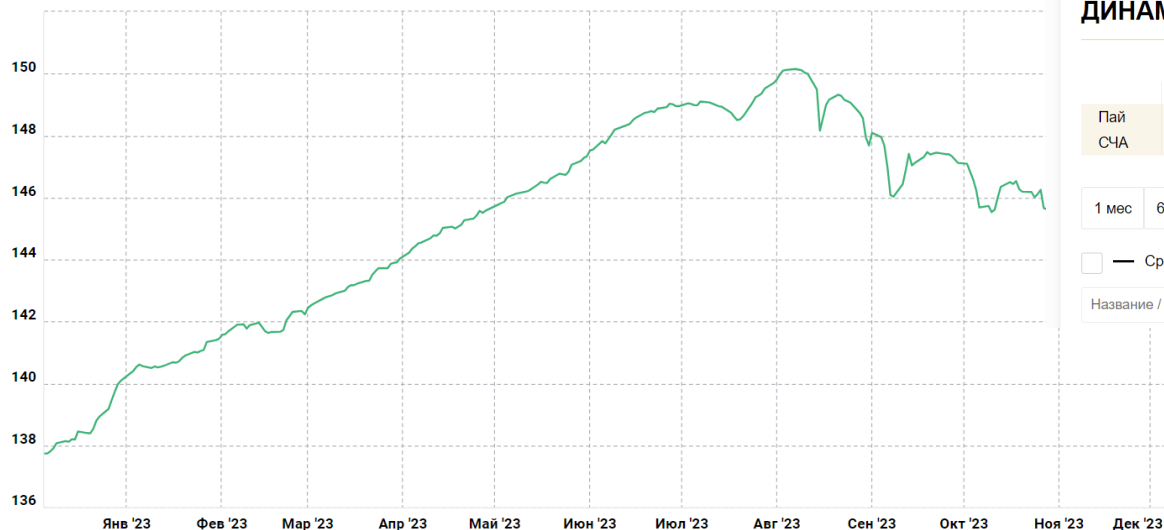
Калькулятор процентных свопов позволяет рассчитывать ставки и спреды для ног свопа, чистую приведенную стоимость, и строить график платежей по заданным параметрам.

Калькулятор Валютных свопов предназначен для оценки различных метрик по валютным свопам.

Кастомизированные индексы

Cbonds CBI RU Middle Market Investable

Cbonds CBI RU Middle Market Investable



ДОХОДЪ Сбондс Корпоративные облигации РФ (ДОХОДЪ), 4920, BOND

Что такое ПИФ и как его выбрать



тип
биржевой

категория фонда
рыночных финансовых инструментов

статус
сформирован

объект инвестирования
Облигации

специализация
Корпоративные

география
Россия

ДИНАМИКА СТОИМОСТИ ПАЯ И СЧА*

	04.12.2023	к ПРЕД. ДАТЕ	1 МЕС	3 МЕС	6 МЕС	1 ГОД	3 ГОДА	5 ЛЕТ
Пай	1107.41	-0.19%	-0.12%	-0.60%	-0.54%	6.28%	—	—
СЧА	408 830 703.44	-0.19%	0.89%	0.25%	31.97%	252.12%	—	—

1 мес 6 мес 1 год 3 года 5 лет Произвольный период

☐ Сравнить с индексом: IF-FI - фонды облигаций

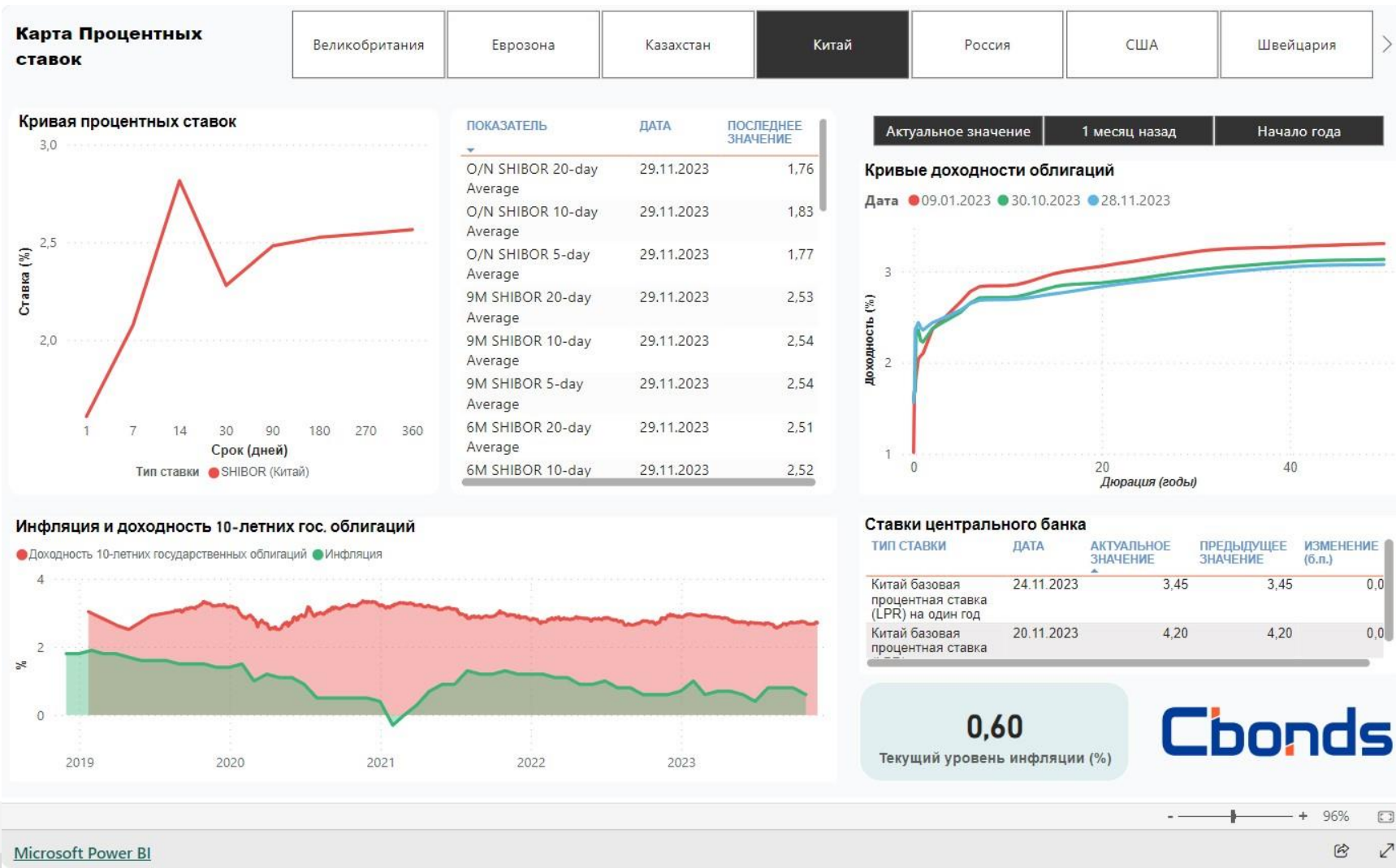
Название / код ПИФ для сравнения



SPVB-Cbonds MM 1D

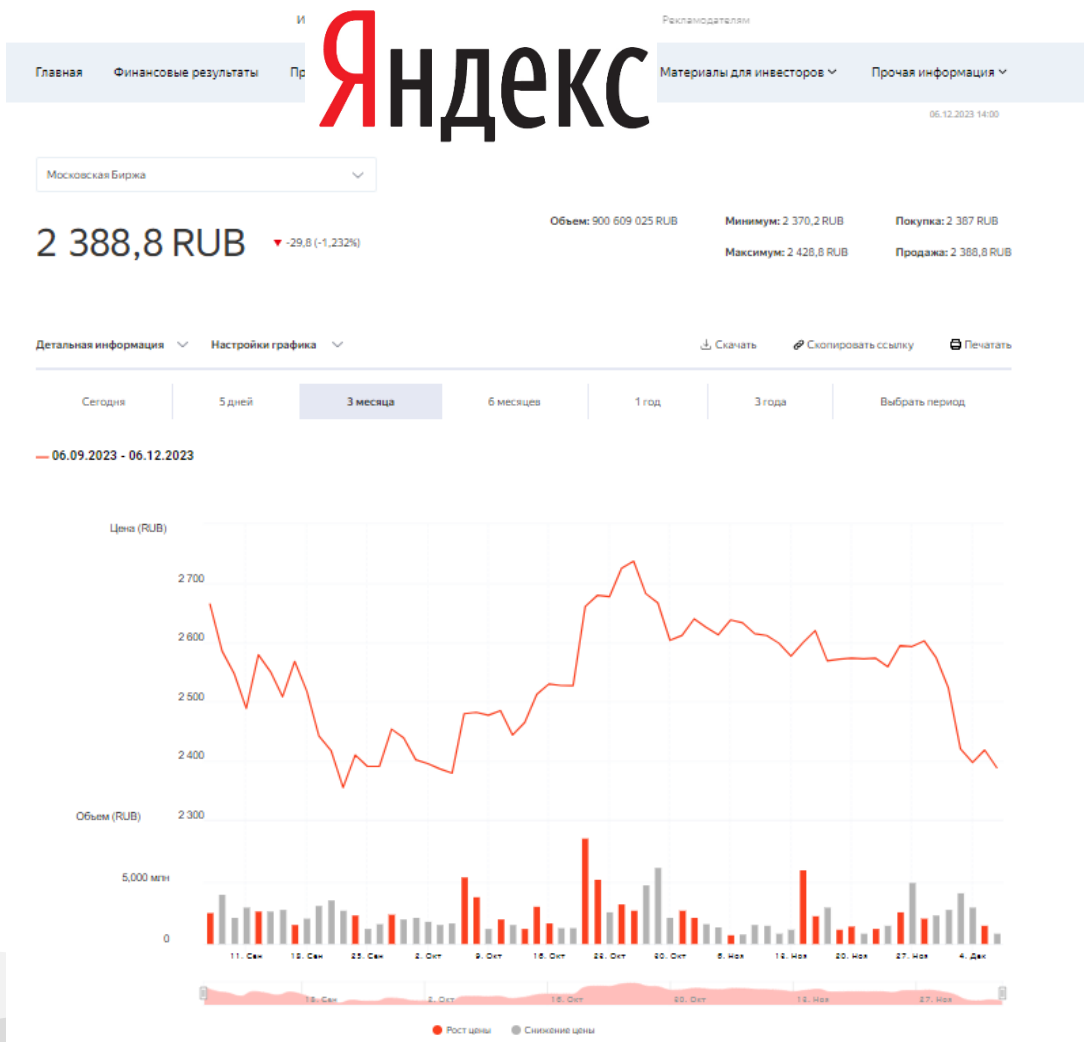


Работа с данными Cbonds с помощью платформы POWER BI



Power BI — это унифицированная и масштабируемая платформа для самостоятельной и корпоративной бизнес-аналитики

Виджеты с информацией об акциях для эмитентов



Чат (бета)!!!

The screenshot shows the Cbonds website interface. At the top, there are several banners: "Читаешь Cbonds Review?", "Надстройка Excel", and "Conference Capital Markets Belarus". The main header features the Cbonds logo and a search bar with the text "Быстрый поиск облигаций, акций, фондов, инд". Below the header, there is a navigation menu with links: "НОВОСТИ", "RESEARCH HUB", "ОБЛИГАЦИИ", "АКЦИИ", "КРЕДИТЫ", "ETF & FUNDS", "ДЕР". Underneath the navigation menu, there are sub-links: "Макроэкономика", "Ставки ЦБ", "Кредитные и ESG рейтинги", "ЦФА", "Commodities". The main content area displays a large "Свог" logo and the text "Информационная среда для профес". Overlaid on the right side of the website is a chat window titled "Сбондс Чат". The chat window has a search bar "Поиск по пользователям и диалогам" and two tabs: "Пользователи" (selected) and "Группы". Under the "Пользователи" tab, there is a list of users: Андрей Миронов (Газпромбанк, Исполнительный Вице-президент), Дарья Пикалова (Cbonds, Ведущий менеджер по конференциям), Анна Володина (Cbonds, менеджер по работе с участниками), and Константин Васильев (Cbonds, партнер, генеральный директор Сбондс.ру). The Windows taskbar at the bottom shows the search bar "Type here to search" and various application icons. The system clock indicates the time is 12:53 on 12.02.2024.

- Поиск и чат с корпоративными пользователями сайта Cbonds
- Неудаляемость сообщений
- Экспорт истории переписки в pdf (подтверждение сделок)
- Группы и каналы

Как работать с данными Cbonds?

- Сайт www.cbonds.ru/www.cbonds.com
- Мобильное приложение Cbonds
- Excel Add-In (+ *R7 Office*)
- API & Datafeed решения

API/datafeed решения

- Настройка требуемых данных – получаете только то, что нужно
- Настройка форматов получения (Web-сервис или выгрузка данных: CSV, XLS, XML, JSON)
- Интеграция с ПО разработчиков

150+ клиентов и партнеров

<https://cbonds.ru/api/>

API/datafeed решения – примеры использования

- Брокерская платформа по торговле ценными бумагами (web, mobile)
- Автоматизация риск-менеджмента
- Системы управления портфелем ценных бумаг
- Автоматизация составления аналитических отчетов

<https://cbonds.ru/api/>

API/datafeed решения – брокерские платформы (Россия)



Мои
инвестиции



открытие

Инвестиции



Тинькофф Инвестиции
искусство приумножать деньги

настоящие
возможности

росбанк



ИНГОССТРАХ
ИНВЕСТИЦИИ

Привыкайте к успеху

<https://cbonds.ru/api/>

Кастомизированные решения по сбору данных

- **Анализ потребности клиента в данных – совместная работа и взаимодействие с клиентом**
- **Разработка модели расчета и хранения данных (архитектура базы данных)**
- **Построение ETL (Extract, Transform, Load) системы**
- **Максимальная автоматизация процесса загрузки данных**

Кастомизированные решения по сбору данных – почему Cbonds?

- Аналитическая экспертиза в финансовых рынках и макроэкономике
- Экспертиза в организации систем хранения данных
- Экспертиза в автоматизации сбора данных
- Автоматический/ручной контроль за получением данных
- Оперативная загрузка данных при смене формата данных у источника
- «Единое окно» по получению данных
- Возможность расчета дополнительных индикаторов, индексов, аналитических показателей

Кастомизированные решения: Selected cases (1)

<p><u>Клиент:</u> Компания ТЭК</p> <p><u>Данные:</u> Консенсус-прогнозы по валютам и commodities</p>	<p><u>Клиент:</u> Банк ТОП-10</p> <p><u>Данные:</u> Индексы рынка недвижимости по регионам РФ, показатели ликвидности</p>	<p><u>Клиент:</u> Зерноторговая компания</p> <p><u>Данные:</u> Спотовые цены и фьючерсы на пшеницы на российских и иностранных биржах</p>
<p><u>Клиент:</u> Управляющая компания</p> <p><u>Данные:</u> Еженедельная инфляция по регионам РФ</p>	<p><u>Клиент:</u> Компания ТЭК</p> <p><u>Данные:</u> Курсы валют ЦБ определенных стран, расчет кросс-курсов валют к RUB</p>	<p><u>Клиент:</u> Орган гос. Власти</p> <p><u>Данные:</u> Макроэкономические показатели США и ряда развитых стран</p>

Кастомизированные решения: Selected cases (2)

Клиент:

Металлургическая
компания

Данные:

Макроэкономика ряда
стран Африки и отчетность
банков данных стран

Клиент:

Банк ТОП-10

Данные:

Показатели торгового
баланса России с рядом
стран, платежные балансы
стран СНГ

Клиент:

Управляющая компания
(Россия), ЗПИФы

Данные:

Структура собственности
эмитентов ценных бумаг и
контрагентов компании

Клиент:

Иностранный дочерний
банк

Данные:

Ставки денежного рынка
по основным валютам

Клиент:

Крупная торговая
компания

Данные:

Показатели по инфляции,
безработице, доходам
населения, производству
отдельных товарных групп

YOUR CASE
HERE! ☺

Спасибо за внимание!



Сергей Лялин
Founder Cbonds,
к.э.н., MBA
serg@cbonds.info