
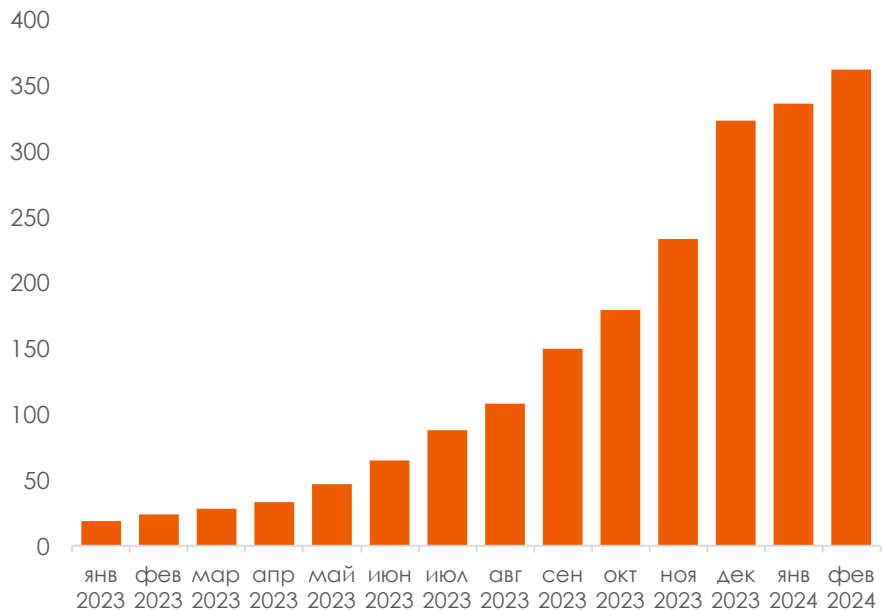




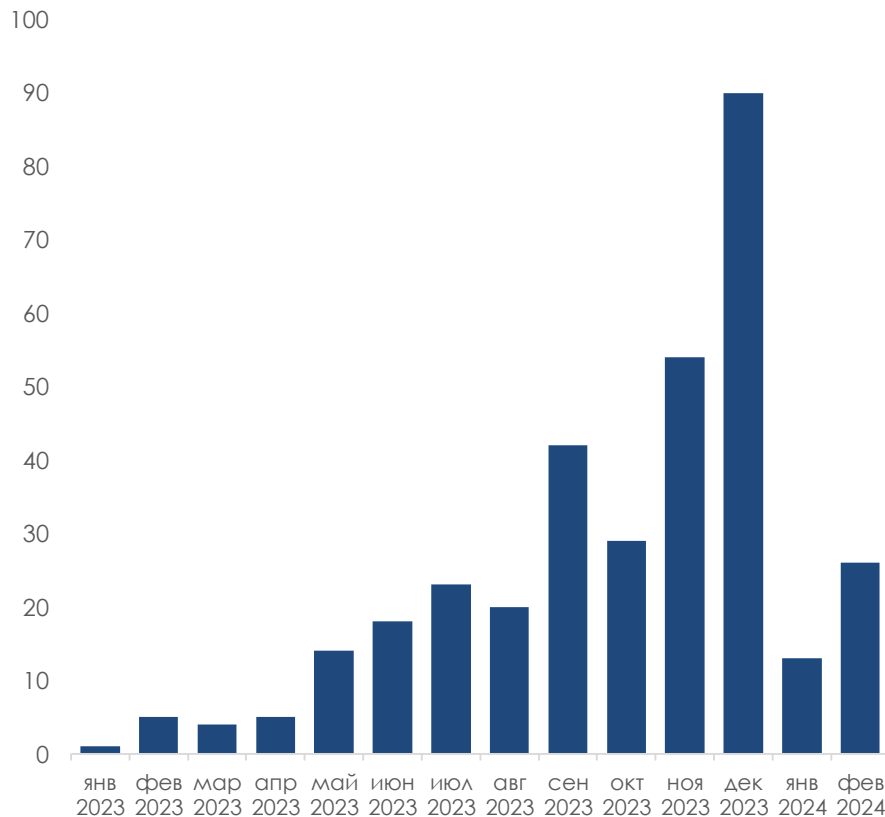
Краткий обзор рынка ЦФА в России



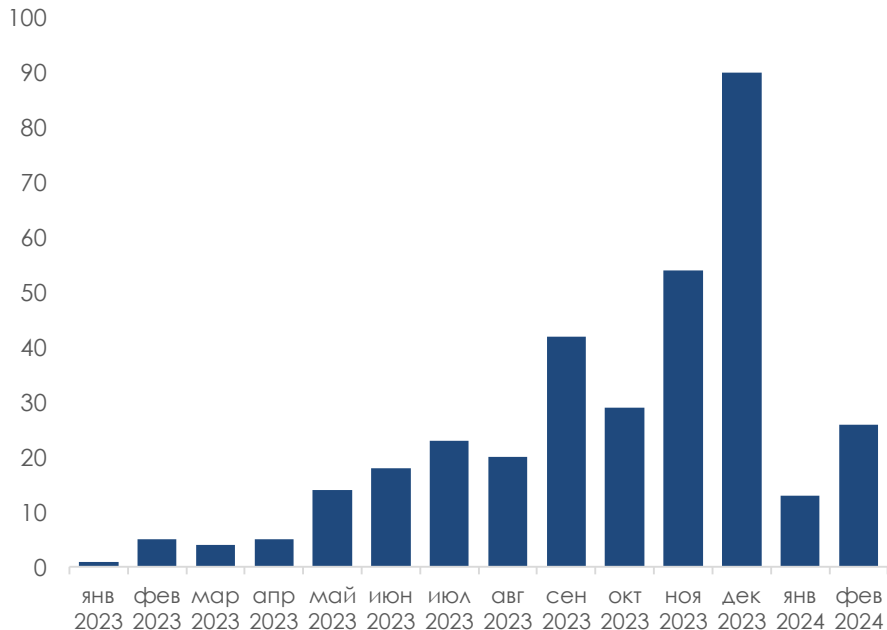
Кумулятивное количество выпущенных ЦФА



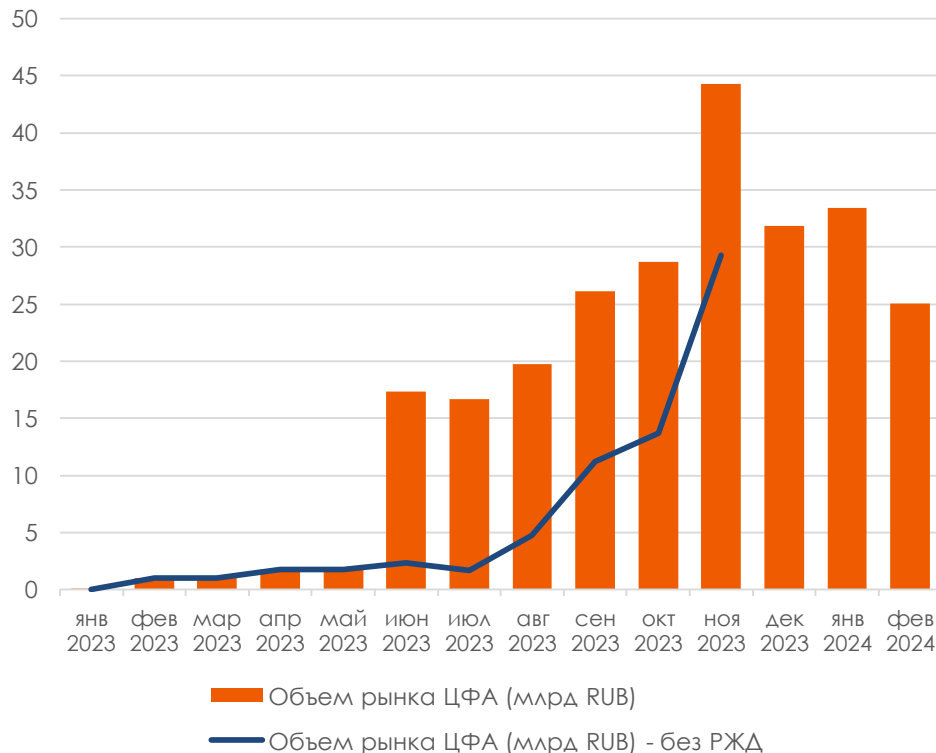
Количество новых ЦФА



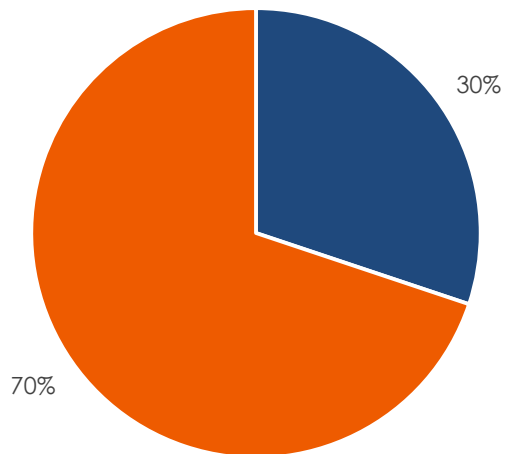
Количество новых ЦФА



Объем рынка ЦФА (млрд RUB)*

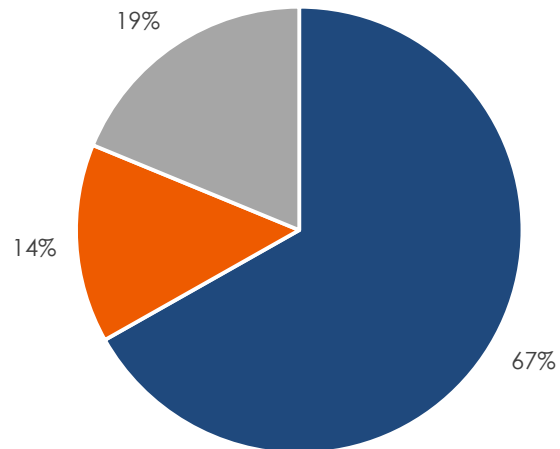


Количество выпусков



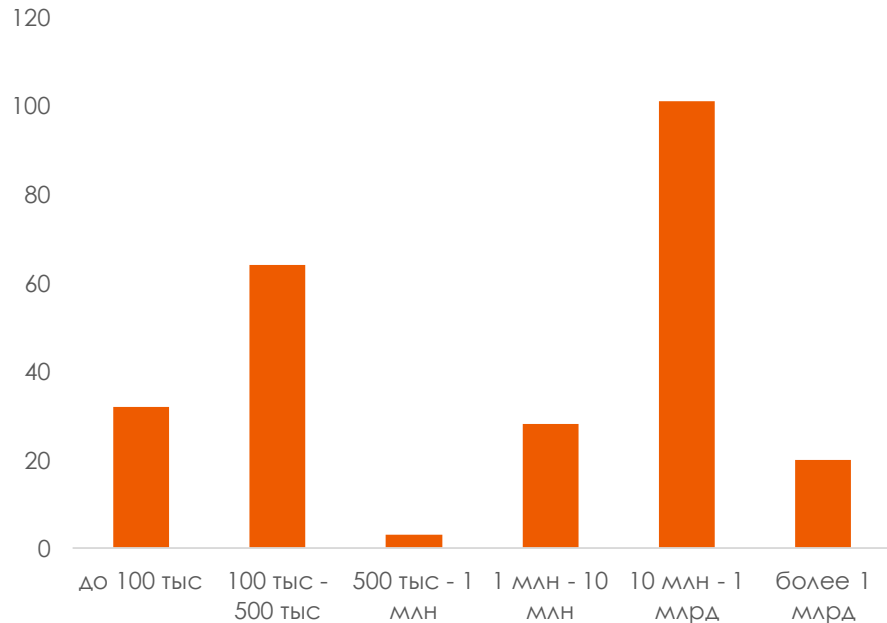
■ Является эмитентом облигаций ■ Не является эмитентом облигаций

Объем выпусков*

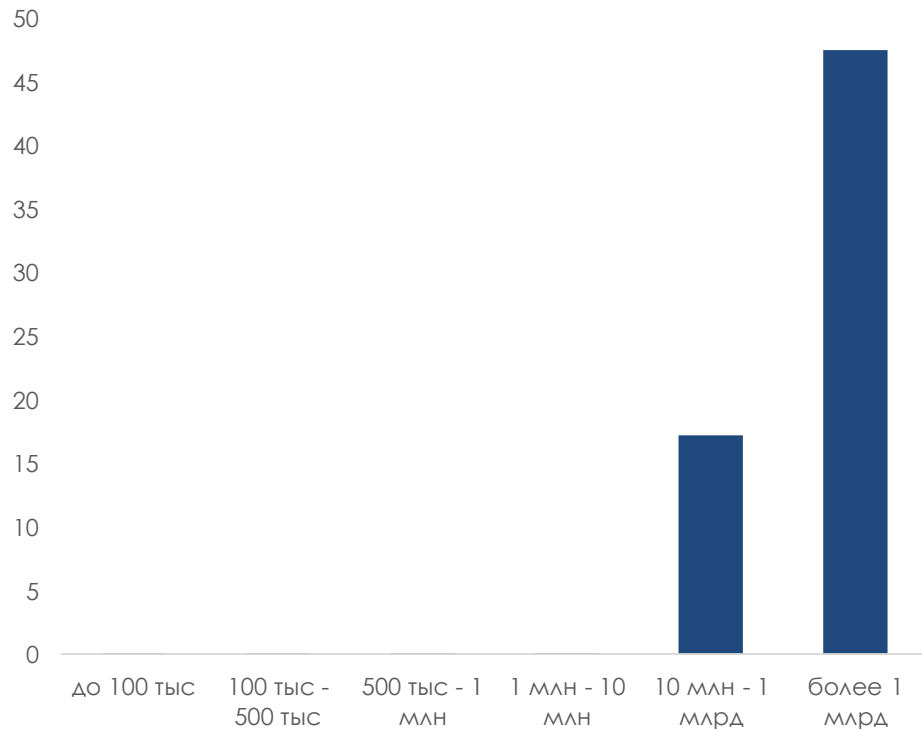


■ Является эмитентом облигаций
■ Не является эмитентом облигаций
■ РЖД

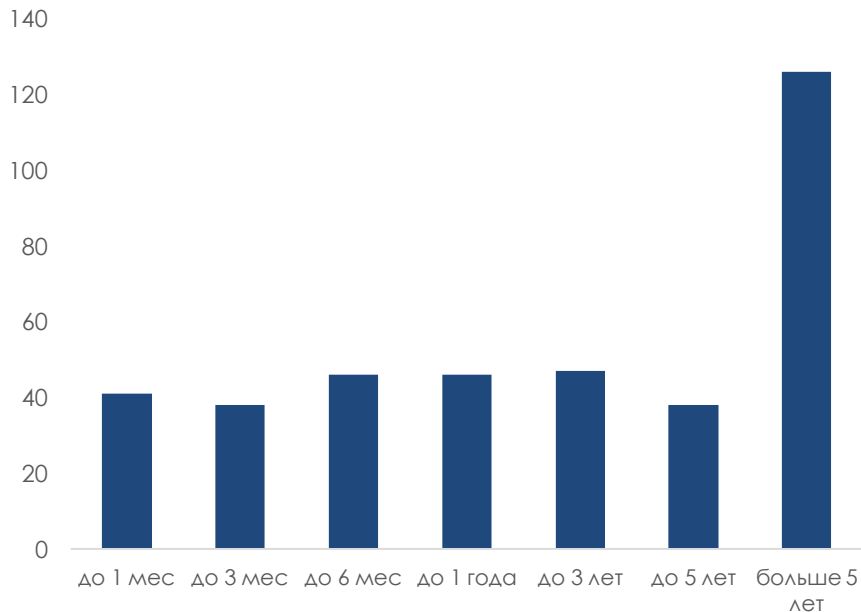
Количество выпусков



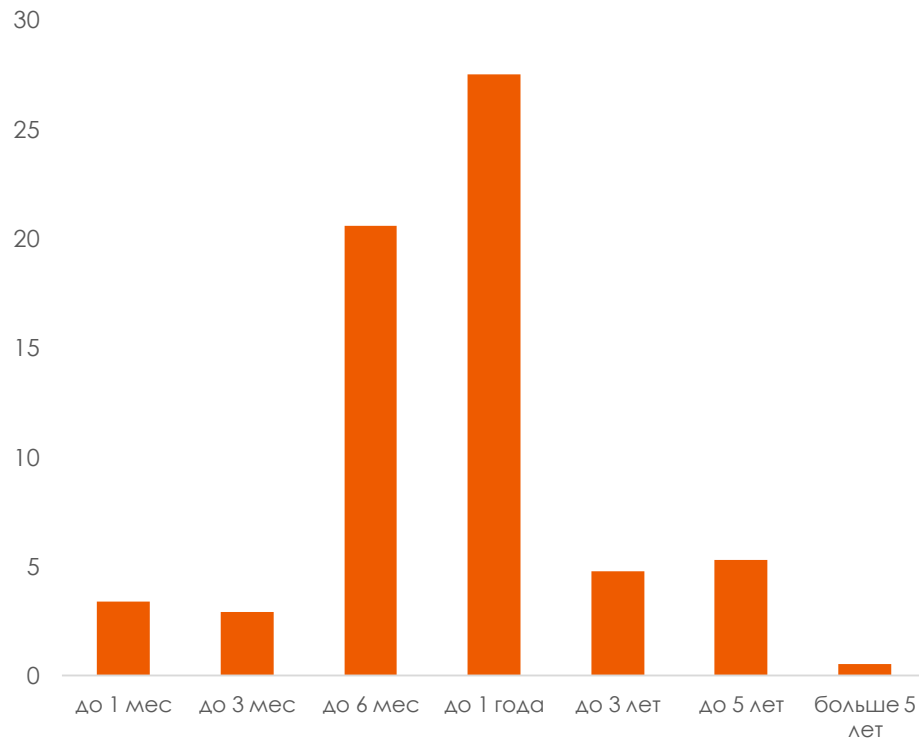
Общий объем выпуска (млрд RUB)*



Количество выпусков



Общий объем выпуска (млрд RUB)*



Критерии сбора рэнкинга:



Объем размещения
известен



Размещение с 01.01.2024
по 29.02.2024

№	ЭМИТЕНТЫ	ОБЪЁМ, ТЫС. РУБ.	ВЫПУСКИ, ШТ.	ДОЛЯ, %
1	Сегежа Групп	2 200 000	1	45,6208
2	Ростелеком	1 000 000	1	20,7367
3	ЭЛ 6	515 200	1	10,6836
4	Группа ВИС	500 000	1	10,3684
5	Альфа-Банк	223 185	4	4,6281
6	Форте Хоум ГМБХ	200 000	1	4,1473
7	ЛК Эволюция	100 000	1	2,0737
8	Глобал Факторинг Нетворк Рус	50 000	1	1,0368
9	РОСБАНК	20 000	2	0,4147
10	ГазТрансСнаб	10 000	1	0,2074

Критерии сбора рэнкинга:



Объём размещения
известен



Размещение с 01.01.2024
по 29.02.2024

№	ОПЕРАТОР ИНФОРМАЦИОННОЙ СИСТЕМЫ	ОБЪЁМ РАЗМЕЩЕНИЯ, ТЫС. РУБ.	ДОЛЯ УЧЁТНЫХ В РЭНКИНГЕ ВЫПУСКОВ, %	ЭМИТЕНТ
1	Альфа-Банк	4 183 185	67	Альфа-Банк, ГазТрансСнаб, Сегежа Групп, Глобал Факторинг Нетворк Рус, Группа ВИС, Ростелеком, Форте Хоум ГМБХ
2	Еврофинанс Моснарбанк	515 200	100	ЭЛ 6
3	Мастерчейн	101 000	100	ЛК Эволюция, Тим Форс Менеджмент
4	Атомайз	20 677	56	Росбанк, Цифровые Активы, Федерация Фиджитал Спортс, Форте Хоум ГМБХ, Цифровое Наследие (Эрмитаж)
5	Сбербанк России	2 287	75	Пигмент, СБК Паритет, Ресурс, Сбербанк России
6	СПБ Биржа	16	100	Карбон Зиро

В рэнкинги включены выпуски, размещённые в промежутке дат с 01.01.2024 по 29.02.2024 на платформах операторов информационных систем. В рэнкинги включены только те выпуски ЦФА, объём размещения которых раскрывается.

*По ряду ЦФА данные об объёме размещения выпусков не раскрываются, такие ЦФА не включены в рэнкинги.

Рэнкинг топ-10 эмитентов по объему*

№	ЭМИТЕНТ	ОБЪЕМ, ТЫС. РУБ.	ВЫПУСКИ, ШТ.	ДОЛЯ, %
1	Альфа-Банк	25 731 160	47	44,1526
2	РЖД	15 000 000	1	25,7388
3	ВТБ Факторинг	5 500 000	2	9,4376
4	Сегежа Групп	3 000 000	1	5,1478
5	Ростелеком	1 954 602	4	3,3539
6	Форте Хоум ГМБХ	1 294 980	2	2,2221
7	МТС	1 240 000	2	2,1277
8	ГК Пионер	1 100 000	2	1,8875
9	Бизнес-Инвестиции	517 000	6	0,8871
10	Джи-групп	449 700	2	0,7716

Рэнкинг ОИС по объему*

№	ОПЕРАТОР ИНФОРМАЦИОННОЙ СИСТЕМЫ	ОБЪЕМ РАЗМЕЩЕНИЯ, ТЫС. РУБ.	ЭМИТЕНТ
1	Альфа-Банк	32 741 796	Аэроклуб, Главстрой, Джи-групп, Ростелеком, Альфа-Банк, ГК Пионер, МСБ-Лизинг, Сегежа Групп, Форте Хоум ГМБХ, Ван-Ай-Ти Трейд, Лот-Золото, Мосгорломбард, БРО22, Легенда Смарт, УралБизнесЛизинг
2	Мастерчейн	15 116 847	РЖД, Инко-Энерго, ЯФТ Система, Битривер Рус, Инвест-Полис, Экспобанк
3	Лайтхаус	5 785 000	ВТБ Факторинг, РИМЕРА-СЕРВИС, Рейл ТМ, Межотраслевое инвестиционное агентство
4	Сбербанк России	1 811 579	Автозавод ГАЗ, Радо, Терема, Базис Плюс, Радио Сити, Куранты-Агропром, РКО Скандер, ЛК Форсайт, Рус Лео, Главстрой, СОЮЗ Лизинг, Эра Групп, ТД Грасс, Бизнес-Инвестиции, Омега, ЛОТЭК, ГК Партнер, Орелстрой, ФОРС-Е, ХКТ, Госархпроект, ГК Вира, Инсайт Групп, НПО Босфор Восточный, Аурумсофт, ГК Азот, КТК, МКК Содействие XXI, Омега, Ярпесок-Центр, ИДК ЭНКО, Крипостолица, Альфа-Банк
5	Атомайз	1 523 682	Глобал Факторинг Нетворк Рус, МТС, Самолет Плюс ЦФА, Совкомбанк Факторинг, Экспобанк, Ростелеком, Цифровое Наследие, НТС Градиент, ПР-Лизинг, Росбанк
6	Токеон	433 900	Т-Мобайл, КарМани, Промсвязьбанк, РеалЛизинг
7	НРД	425 000	ГПБ-факторинг, Газпром Нефть, КБ Центр-инвест, Ростелеком
8	ЦФА Хаб	340 000	МТС, АФК Система
9	Еврофинанс Моснарбанк	100 000	ПО УОМЗ

В рэнкинг включены выпуски ЦФА, размещённые в промежутке с 01.01.2023 по 31.12.2023 на платформах операторов информационных систем. В рэнкинг включены только те выпуски ЦФА, объём размещения которых раскрывается.

*По ряду ЦФА данные об объёме размещения выпусков не раскрываются, такие ЦФА не включены в рэнкинги.



Данные из эмиссионных документов

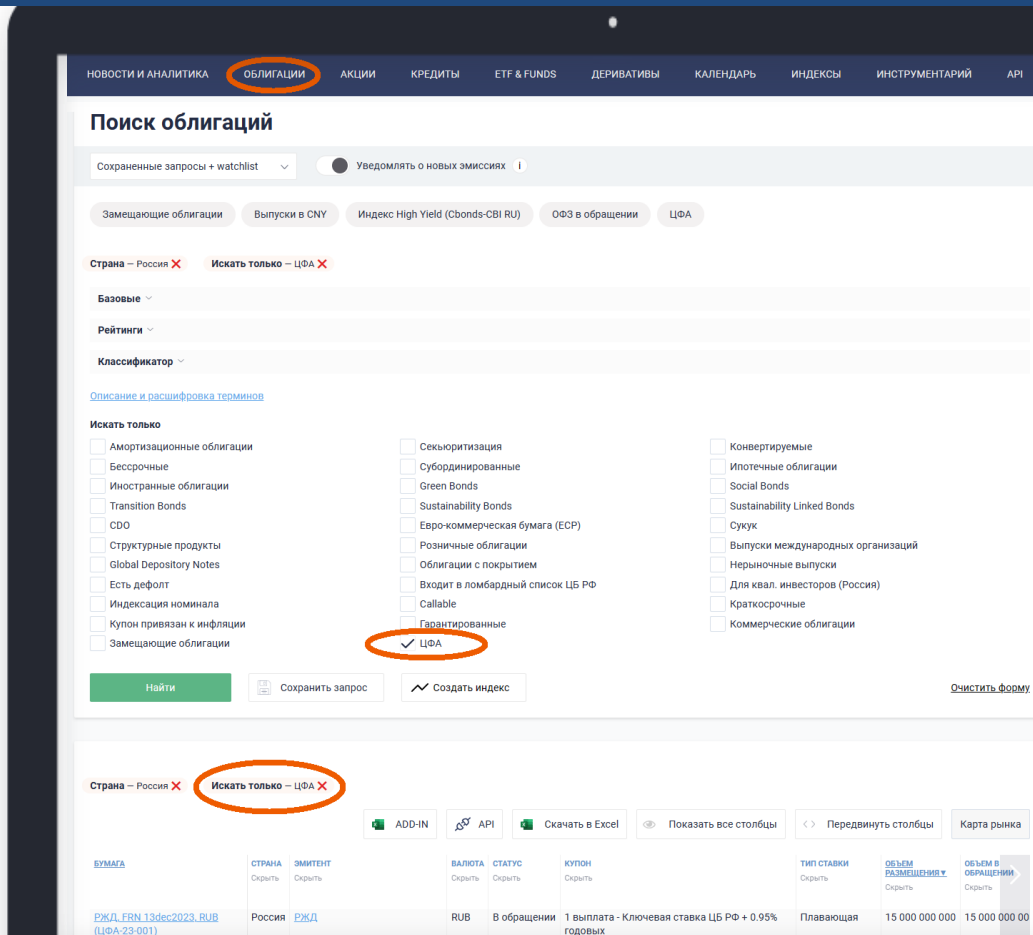
Ежедневное обновление

Доступно на сайте

Доступно через API

Лэндинг о ЦФА:
<https://cbonds.ru/dfa/>

ЦФА в БД Cbonds



Спасибо!

Личные контакты



Бударин Александр

Руководитель отдела
долговых рынков РФ и СНГ

a.budarin@cbonds.info

+7 (812) 336-97-21 доб. 135

Для подписки и
бесплатного пробного
доступа



pro@cbonds.info

Контакты