

Ташкент



**Capital Markets
Uzbekistan**

12.09.2024

**Сергей Лялин, к.э.н., MBA
Founder Cbonds**

Облигации

Возможно, самая удобная в мире
форма поиска облигаций☺

cbonds.ru/bonds/?

Эмитент

Регион 0/8 Страна 0/191 Сектор 0/3 Отрасль 0/68

Статус 0/9 Тип 0/2 Валюта 0/156 Входит в индекс 0/196

Цена, % от номинала
с по

Доходность, %
от до

Дюрация, лет
от до

Биржа 0/221

Размещение
с по

Погашение
с по

☐ с учетом доразмещений ☐ с учетом даты oferty

Рейтинги

Рейтинг эмитента в ин. валюте
Агентство
с по

Рейтинг эмитента в нац. валюте
Агентство
с по

Рейтинг эмиссии
Агентство
с по

☐ Искать только с рейтингами эмитента / эмиссии / гаранта / поручителя

Классификатор

Найти Сохранить запрос Создать индекс Очистить



Облигации

Найдено: 19

Страна — Узбекистан ✕

Статус — В обращении ✕

Тип — Еврооблигации ✕

ADD-IN

API

Скачать в Excel

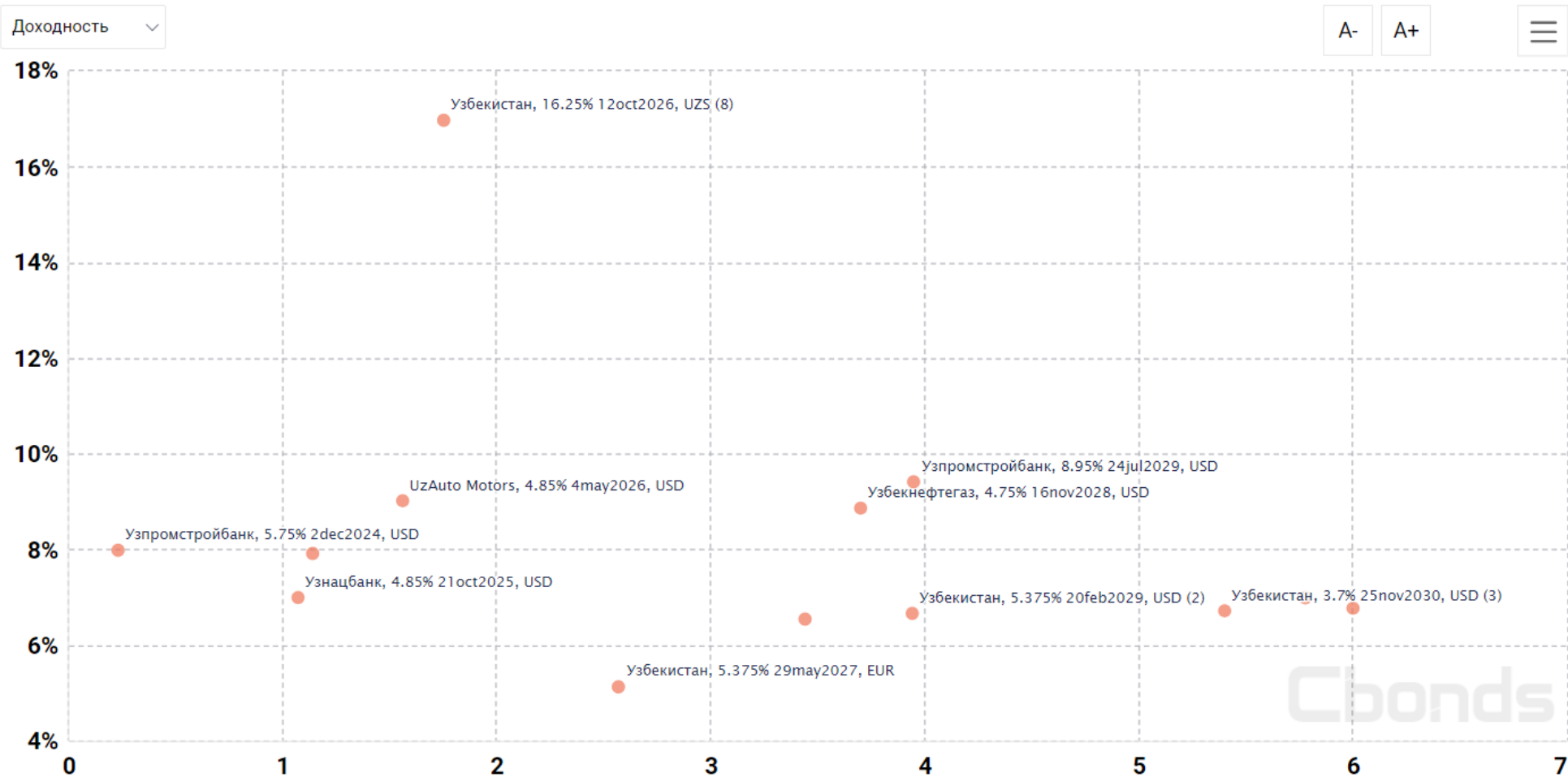
Показать все столбцы

Передвинуть столбцы

Карта рынка

БУМАГА	ВАЛЮТА Скрыть	ТЕКУЩИЙ КУПОН, % Скрыть	ТИП СТАВКИ Скрыть	ОБЪЕМ В ОБРАЩЕНИИ Скрыть	ДОХОДНОСТЬ ПЕРВИЧНОГО РАЗМЕЩЕНИЯ, % Скрыть	ПОГАШЕНИЕ Скрыть	ОФЕРТА (PUT) Скрыть	ОФЕРТА (CALL) Скрыть	ОКОНЧАНИЕ РАЗМЕЩЕНИЯ Скрыть	ISIN Скрыть	ИНДИКАТИВНАЯ ЦЕНА, % Скрыть	ИНД ДО Скр
UzAuto Motors, 4.85% 4may2026, USD	USD	4,850	Фиксированная	300 000 000	4,850	04.05.2026		04.12.2025	27.04.2021	XS2330272944	94,00	
Ипотека Банк, 20.5% 25apr2027, UZS	UZS	20,500	Фиксированная	1 370 220 000 000	21,550	25.04.2027		25.01.2027	18.04.2024	XS2808393370		
Ипотека Банк, 5.5% 19nov2025, USD	USD	5,500	Фиксированная	300 000 000	5,580	19.11.2025		19.08.2025	12.11.2020	XS2260457754	97,45	
Узбекистан, 16.25% 12oct2026, UZS (8)	UZS	16,250	Фиксированная	4 250 000 000 000	16,910	12.10.2026			05.10.2023	XS2701167442	99,85	
Узбекистан, 16.625% 29may2027, UZS	UZS	16,625	Фиксированная	3 000 000 000 000	17,320	29.05.2027			21.05.2024	XS2828683347		
Узбекистан, 3.7% 25nov2030, USD (3)	USD	3,700	Фиксированная	555 000 000	3,730	25.11.2030			19.11.2020	XS2263765856	85,37	
Узбекистан, 3.9% 19oct2031, USD (5)	USD	3,900	Фиксированная	635 000 000	3,940	19.10.2031			12.07.2021	XS2365195978	84,55	
Узбекистан, 5.375% 20feb2029, USD (2)	USD	5,375	Фиксированная	500 000 000	5,375	20.02.2029			13.02.2019	XS1953915136	95,50	
Узбекистан, 5.375% 29may2027, EUR	EUR	5,375	Фиксированная	600 000 000	5,375	29.05.2027			21.05.2024	XS2827786455	100,59	
Узбекистан, 6.9% 28feb2032, USD	USD	6,900	Фиксированная	600 000 000	7,250	28.02.2032			21.05.2024	XS2827783437	100,11	
Узбекистан, 7.85% 12oct2028, USD (7)	USD	7,850	Фиксированная	660 000 000	8,290	12.10.2028			05.10.2023	XS2701166717	104,99	

Облигации



Облигации

Найдено: 69

Сектор — Государственный ✕ Статус — В обращении ✕ Тип — Еврооблигации ✕ Валюта — USD ✕

Рейтинг эмитента в ин. валюте — Максимальный рейтинг M/S&P/F с BB-/BB-/Ba3 по BB-/BB-/Ba3 ✕

ADD-IN

API

Скачать в Excel

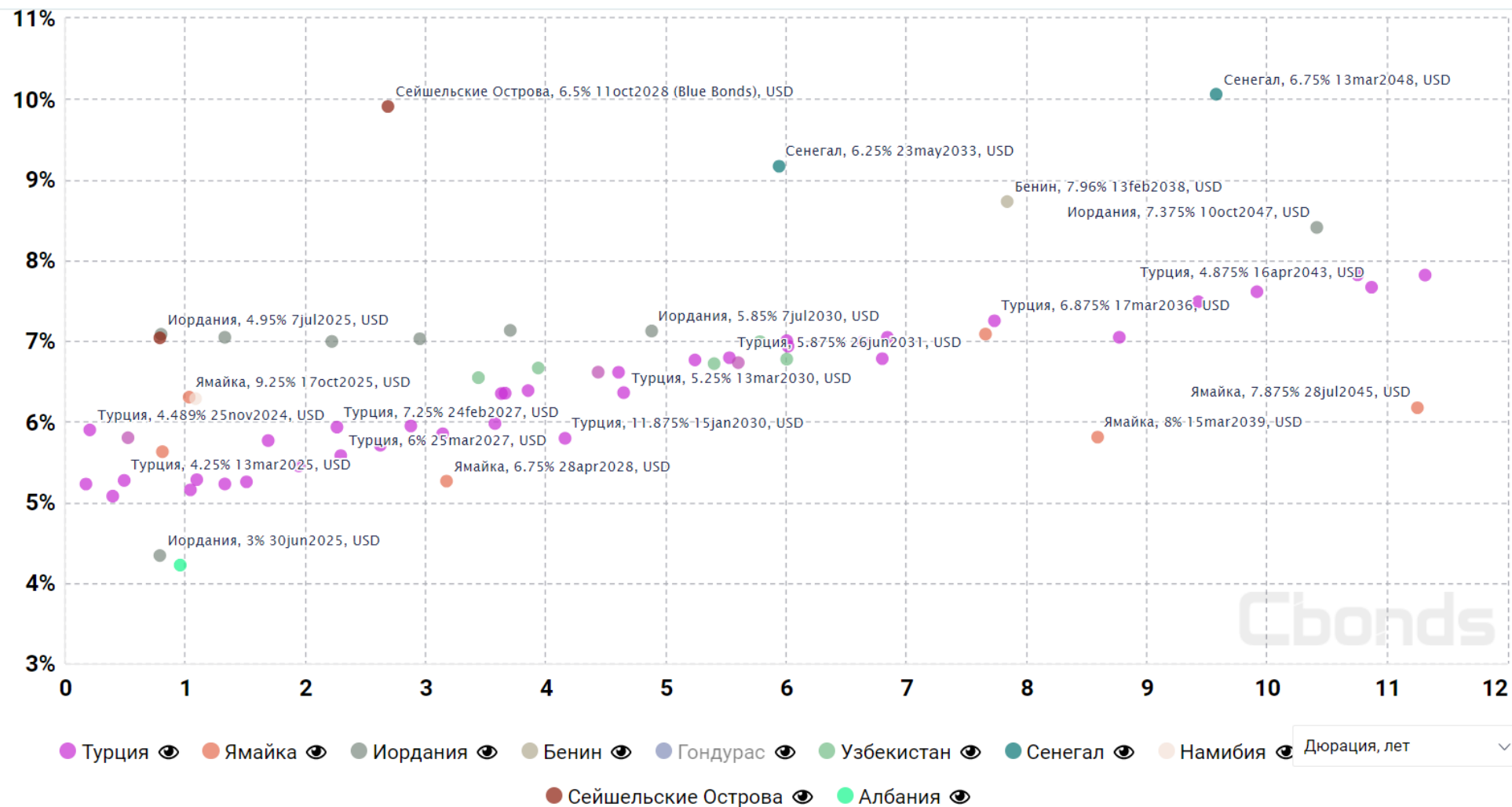
Показать все столбцы

Передвинуть столбцы

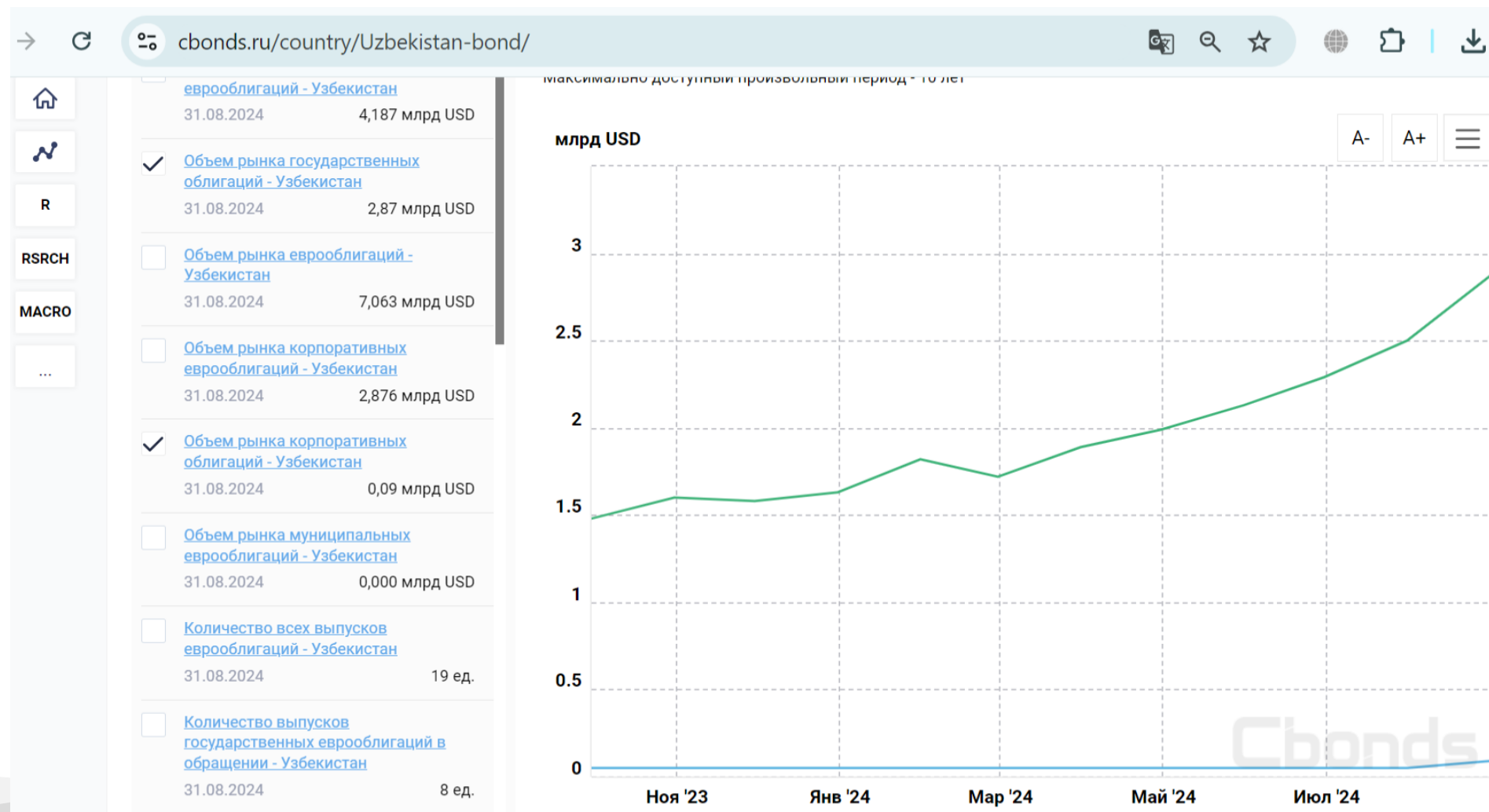
Карта рынка

БУМАГА	ВАЛЮТА Скрыть	ТЕКУЩИЙ КУПОН, % Скрыть	ТИП СТАВКИ Скрыть	ОБЪЕМ В ОБРАЩЕНИИ Скрыть	ДОХОДНОСТЬ ПЕРВИЧНОГО РАЗМЕЩЕНИЯ, % Скрыть	ПОГАШЕНИЕ Скрыть	ОФЕРТА (PUT) Скрыть	ОФЕРТА (CALL) Скрыть	ОКОНЧАНИЕ РАЗМЕЩЕНИЯ Скрыть	ISIN Скрыть	ИНДИКАТИВНАЯ ЦЕНА, % Скрыть	ИНДИКАТИВНАЯ ДОХОДНОСТЬ, % Скрыть
Албания, 0% 31aug2025, USD	USD		Фиксированная	33 750 000		31.08.2025			31.08.1995	XS0059746585		
Албания, GB 0 31aug2025	USD		Фиксированная	225 000 000		31.08.2025			31.08.1995	XS0059746155	96,05	
Армения, 3.6% 2feb2031, USD	USD	3,600	Фиксированная	750 000 000	3,875	02.02.2031			26.01.2021	XS2010028939	84,45	
Армения, 3.95% 26sep2029, USD	USD	3,950	Фиксированная	500 000 000	4,240	26.09.2029			19.09.2019	XS2010043904	89,15	
Армения, 7.15% 26mar2025, USD	USD	7,150	Фиксированная	313 166 000	7,500	26.03.2025			19.03.2015	XS1207654853	100,76	
Бенин, 7.96% 13feb2038, USD	USD	7,960	Фиксированная	750 000 000	8,375	13.02.2038			06.02.2024	XS2759982064	95,58	
Гондурас, 5.625% 24jun2030, USD	USD	5,625	Фиксированная	600 000 000	5,700	24.06.2030		24.03.2030	17.06.2020	USP5178RAD00	87,00	
Гондурас, 6.25% 19jan2027, USD	USD	6,250	Фиксированная	700 000 000	6,350	19.01.2027			12.01.2017	USP5178RAC27	96,05	
Иордания, 3% 30jun2025, USD	USD	3,000	Фиксированная	500 000 000	3,000	30.06.2025			25.06.2015	US418097AF84	98,98	
Иордания, 4.95% 7jul2025, USD	USD	4,950	Фиксированная	500 000 000	5,010	07.07.2025			30.06.2020	XS2199321113	98,40	
Иордания, 5.75% 31jan2027, USD	USD	5,750	Фиксированная	1 000 000 000	5,880	31.01.2027			24.10.2016	XS1405770220	97,55	
Иордания, 5.85% 7jul2030, USD	USD	5,850	Фиксированная	1 250 000 000	5,940	07.07.2030			30.06.2020	XS2199272662	94,57	
Иордания, 6.125% 29jan2026, USD	USD	6,125	Фиксированная	1 000 000 000	6,480	29.01.2026			26.04.2017	XS1117279882	98,95	
Иордания, 7.375% 10oct2047, USD	USD	7,375	Фиксированная	1 000 000 000	7,640	10.10.2047			02.10.2017	XS1577950311	91,15	

Гос Евробонды (USD), ВВ-



Статистика по рынку облигаций



Статистика по рынку еврооблигаций



Акции



Название / Тикер / ISIN



Биржа 0/144

Страна 1/129

Отрасль 0/68

Входит в индекс 0/117

Тип акции 0/14

P/E

с

по

Дивидендная доходность, %

с

по

Капитализация, млн USD

с

по

Найти



Сохранить запрос

[Очистить форму](#)

Найдено записей: 135

Торги

последние



ADD-IN



API



Скачать в Excel



Показать все столбцы



Передвинуть столбцы

Страна — Узбекистан

НАЗВАНИЕ АКЦИИ

Скрыть

ТИКЕР

Скрыть

EPS

Скрыть

КАПИТАЛИЗАЦИЯ, МЛН USD ▼

Скрыть

ДАТА (UTC+3)

Скрыть

ВАЛЮТА

Скрыть

OPEN

Скрыть

MIN

Скрыть

MAX

Скрыть

LAST

Скрыть

ОБОРОТ, МЛН

Скрыть

[UzAuto Motors, акция об.](#)

UZMT

1 375,23

10.09.2024 12:24

UZS

64 300

64 288

64 300

64 288

0,13

[Узтрансгаз, акция об.](#)

UTGA

1 046,11

04.09.2024

UZS

21 237

21 237

21 237

21 237

0,02

[Банк Ипак Йули, акция об.](#)

IPKY

943,91

10.09.2024 14:02

UZS

199,99

198

199,99

198

3,12

[Трастбанк, акция об.](#)

TRSB

708,82

10.09.2024 14:02

UZS

9 000

9 000

9 000

9 000

2,54

[ГАСК Кафолат, акция об.](#)

KFLT

647,62

02.04.2024

UZS

106

91,01

113

91,01

0,17

[Агробанк \(Узбекистан\), акция об.](#)

AGBA

439,35

10.09.2024 13:24

UZS

578

566,01

580

579

0,35

[Ипотека Банк, акция об.](#)

IPTB

313,32

10.09.2024 13:24

UZS

1,04

1

1,06

1,05

4,59

Акции – Узметкомбинат

Цена, UZS

☐ Линия последней цены

☒ Флаги с дивидендами и сплитами

A-

A+

≡

↕



● Узметкомбинат, акция обыкновенная - ФБ Тошкент - Indicative (Last) 👁

Фондовые индексы

[Рынок акций и ПИФ](#) / [Индексы акций](#) / [Рынки акций \(СНГ\)](#)

UCI (Узбекистан)

ежедневный

647,74 09.09.2024

Предыдущее значение
648,05 на 06.09.2024

Страна: Узбекистан

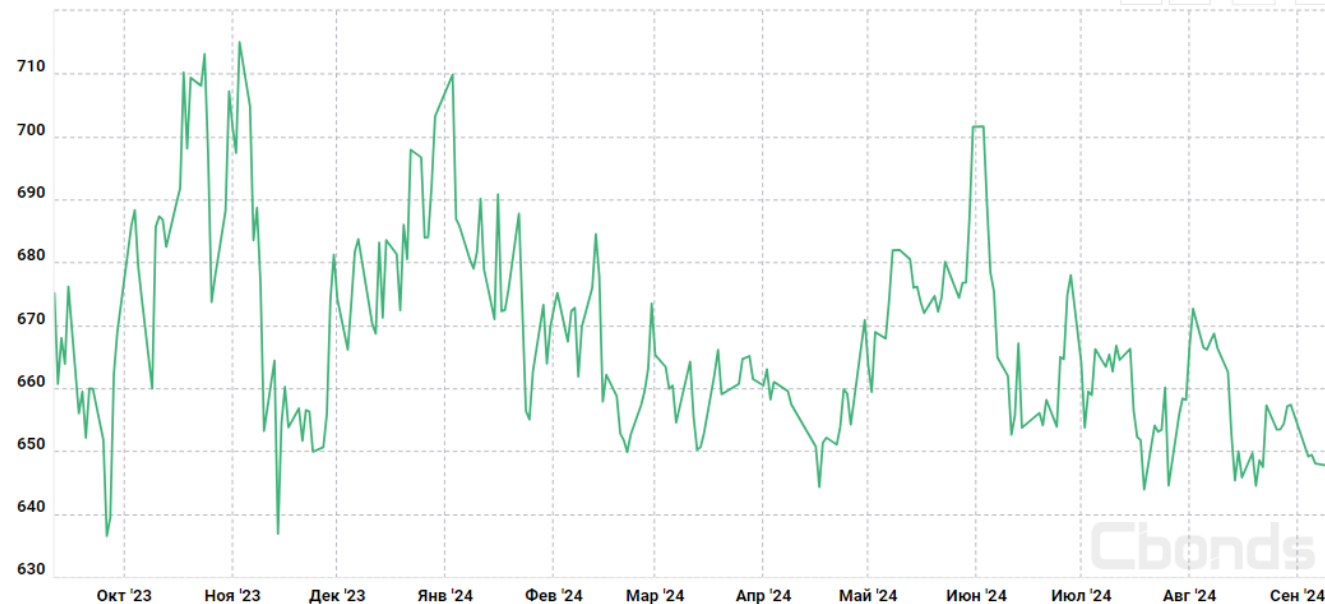
с 09.09.2023 по 09.09.2024 3M 1Y 5Y 10Y Все значения

☆ Добавить в WL

+ Добавить элемент для сравнения

~ || Архив

A- A+ ≡ ↺ ↻



Макроэкономика по странам

Макроэкономика

Показать карту

API




















ADD-IN

Скачать в pdf

Скачать в Excel

Настроить столбцы

Настроить страны

№ СТРАНА ▲ Скрыть страну	РЕГИОН ▼ Скрыть регион	ВВП, МЛРД USD ▼ Скрыть	ВВП ГОДОВОЙ ТЕМП РОСТА, % ▼ Скрыть	ВВП НА ДУШУ НАСЕЛЕНИЯ, USD ▼ Скрыть	ПОТРЕБИТЕЛЬСКАЯ ИНФЛЯЦИЯ, % ▼ Скрыть	СТАВКА ЦЕНТРАЛЬНОГО БАНКА, % ▼ Скрыть	ГОСУДАРСТВЕННЫЙ ДОЛГ К ВВП, % ВВП ▼ Скрыть	КУРС НАЦИОНАЛЬНОЙ ВАЛЮТЫ К USD ▼ Скрыть	САЛДО ГОСУДАРСТВЕННОГО БЮДЖЕТА, % ВВП ▼ Скрыть
1  Австралия	Развитые рынки (искл. Европу)	1 724	1	61 341	3.8	4.35	43.8	1.5	
2  Австрия	Западная Европа	516	-0.6	45 852	2.4	4.25	77.8	1.1	
3  Азербайджан	СНГ	72	4	5 674	2.7	7.25	21.9	1.7	
4  Албания	Восточная Европа	23	3.6	5 394	12	3	58.9	89.97	
5  Алжир	Африка	240	3.8	4 717	6.42	3	55.1	132.58	
6  Ангола	Африка	85	4.6	2 334	31.09	19.5	60.5	925.9	
7  Андорра	Западная Европа	4		40 162				1.1	
8  Антигуа и Барбуда	Латинская Америка	2		17 902				2.7	
9  Аргентина	Латинская Америка	641	-5.1	12 625	263.4	40	88.4	957.84	
10  Армения	СНГ	24	7.8	5 566	1.3	7.75	49.27	387.12	
11  Аруба	Латинская Америка	4			2.8			1.8	
12  Багамские острова	Латинская Америка	14	3.08	30 062	0.4	4	82.1	1	
13  Бангладеш	Азия (искл. Японию)	437	6.03	1 869	11.66	8.5	28.2	119.49	
14  Барбадос	Латинская Америка	6	4.4	17 690	1.5	2		2	
15  Бахрейн	Ближний Восток	43	3.3	24 734	1.1	6.25	121.2	0.38	
16  Беларусь	СНГ	72	4.1	6 483	5.5	9.5	32.8	3.27	
17  Белиз	Латинская Америка	3	10	6 385	3.7		46.2	2.02	
18  Бельгия	Западная Европа	632	1.1	44 283	2.86	4.25	105.2	1.1	
19  Бенин	Африка	20	6	1 300	1	5.5	53	594.42	



Макроэкономика по странам

cbonds.ru/macroeconomics/

Макроэкономика Ставки ЦБ Кредитные и ESG рейтинги ЦФА ESG Commodities Валюты Watchlist Надстройка XLS Проверка контрагента

Макроэкономика

Показать карту



API



ADD-IN



Скачать в pdf



Скачать в Excel



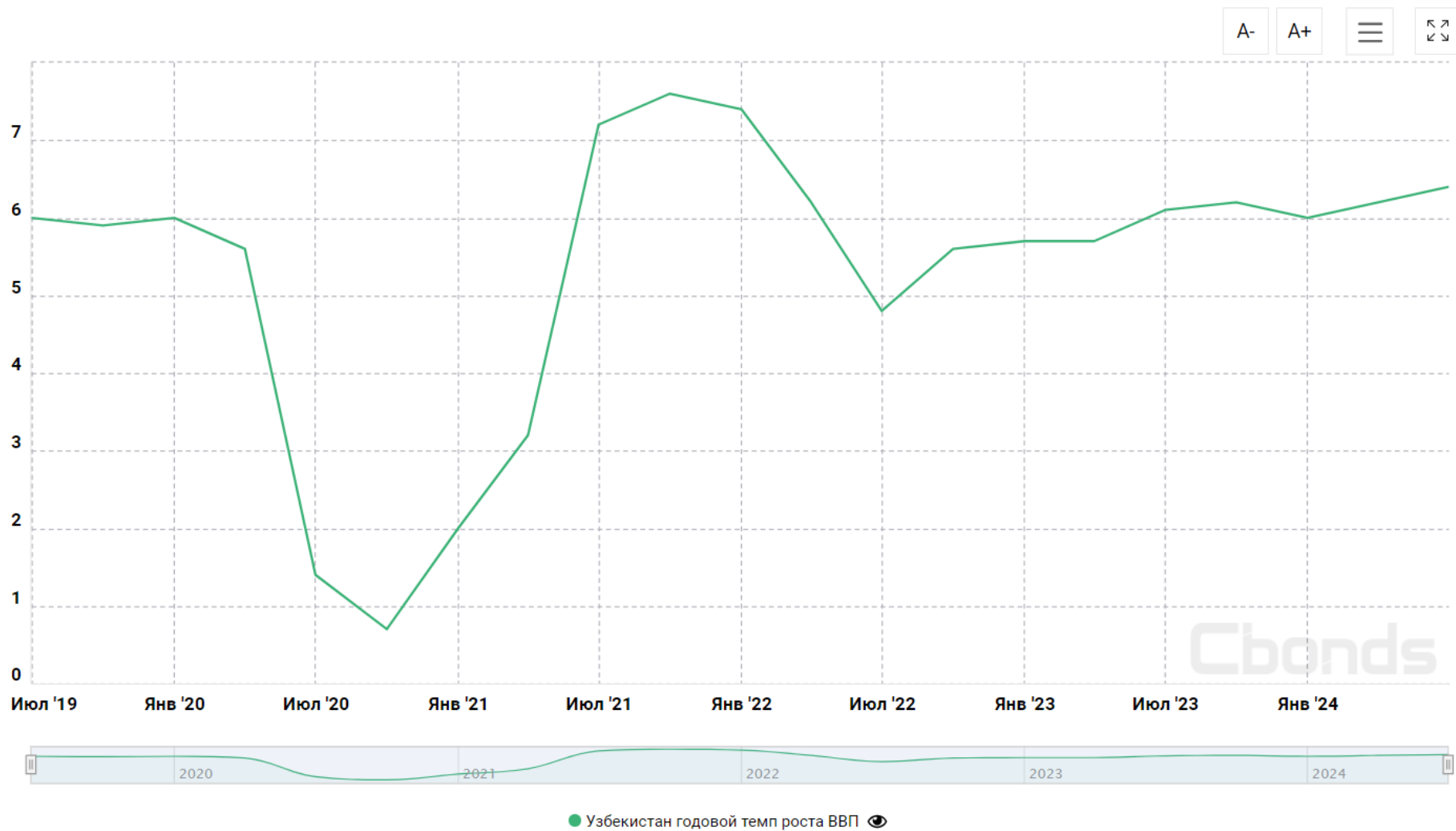
Настроить столбцы



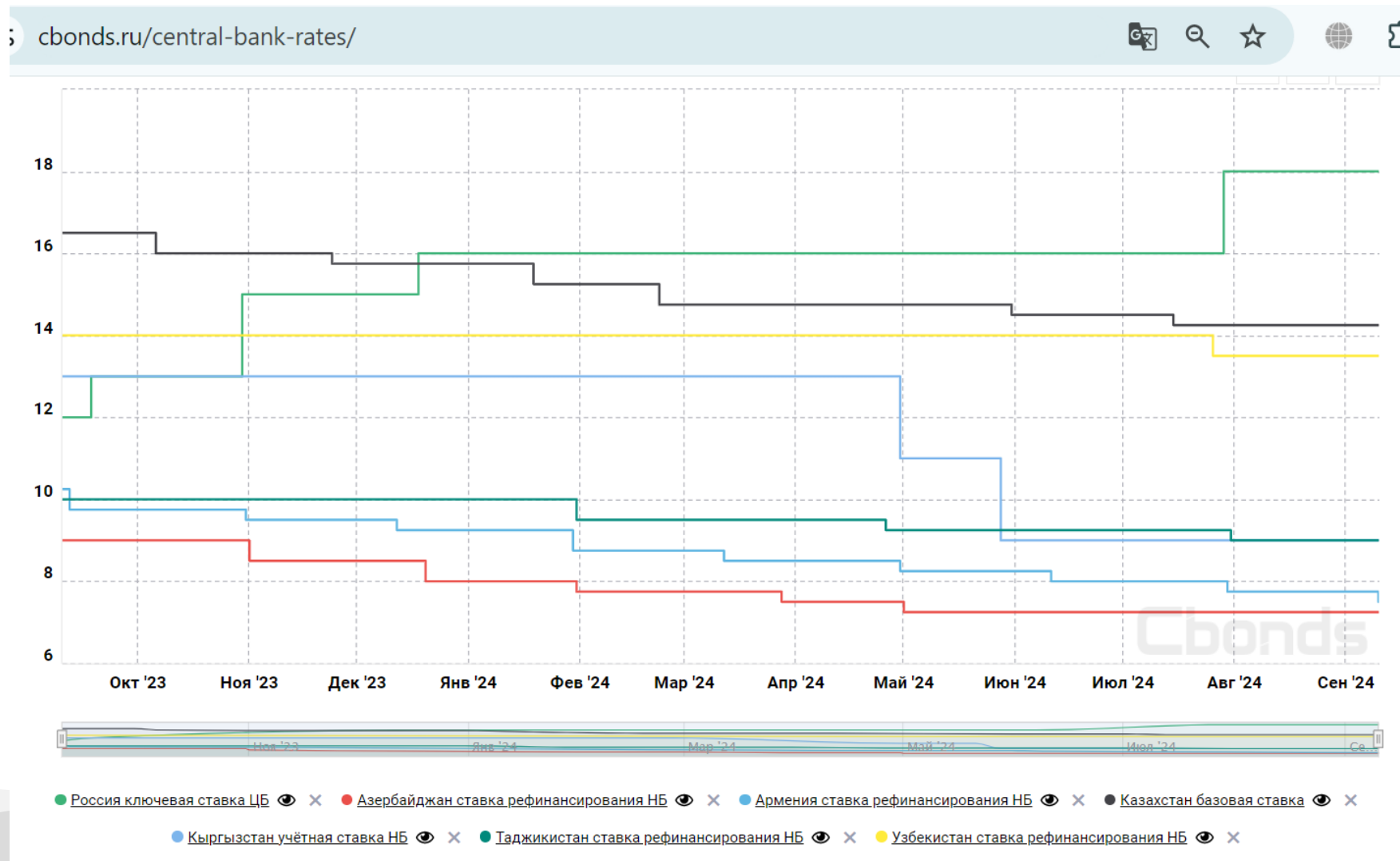
Настроить страны

№ СТРАНА ▲	РЕГИОН ▲	ВВП ГОДОВОЙ ТЕМП РОСТА, % ▼	ВВП НА ДУШУ НАСЕЛЕНИЯ, USD ▲	ПОТРЕБИТЕЛЬСКАЯ ИНФЛЯЦИЯ, % ▲	СТАВКА ЦЕНТРАЛЬНОГО БАНКА, % ▲	ГОСУДАРСТВЕННЫЙ ДОЛГ К ВВП, % ВВП ▲	КУРС НАЦИОНАЛЬНОЙ ВАЛЮТЫ К USD ▲	САЛДО ГОСУДАРСТВЕННОГО БЮДЖЕТА, % ВВП ▲	СЧЁТ ТЕКУЩИХ ОПЕРАЦИЙ К ВВП, % ВВП ▲	ВНЕШНИЙ ДОЛГ МЛН USD ▲
Скрыть страну	Скрыть регион	Скрыть	Скрыть	Скрыть	Скрыть	Скрыть	Скрыть	Скрыть	Скрыть	Скрыть
1 Таджикистан	СНГ	12	1 441	3,4	9	30,9	10,65	1,4	-3,7	
2 Грузия	СНГ	8,4	6 087	1	8	39,8	2,7	-2,4	-4,3	24 54
3 Армения	СНГ	7,8	5 566	1,3	7,75	49,27	387,12	-2,3	-3,4	15 92
4 Украина	СНГ	6,5	2 207	5,4	13	84,4	41,14	-20,3	-5,7	167 85
5 Узбекистан	СНГ	6,4	3 604	10,47	13,5	12	12 700	-3	-8,6	
6 Туркменистан	СНГ	6,3				4,7	3,51	0,9	7,1	
7 Кыргызстан	СНГ	6,15	1 264	4,1	9	63,3	84,2	-1,1	-48,3	10 54
8 Беларусь	СНГ	4,1	6 483	5,5	9,5	32,8	3,27	-0,3	-1,4	36 37
9 Азербайджан	СНГ	4	5 674	2,7	7,25	21,9	1,7	-0,7	16,3	
10 Россия	СНГ	4	10 421	9,1	18	14,9	90,56	-1,9	2,5	30 12
11 Казахстан	СНГ	3,2	11 701	8,4	14,25	22,8	479,2	-2,3	-3,3	162 57
12 Молдова	СНГ	1,9	3 685	4,8	3,6	34,6	17,41	-3,3	-11,9	10 37

Макро индексы



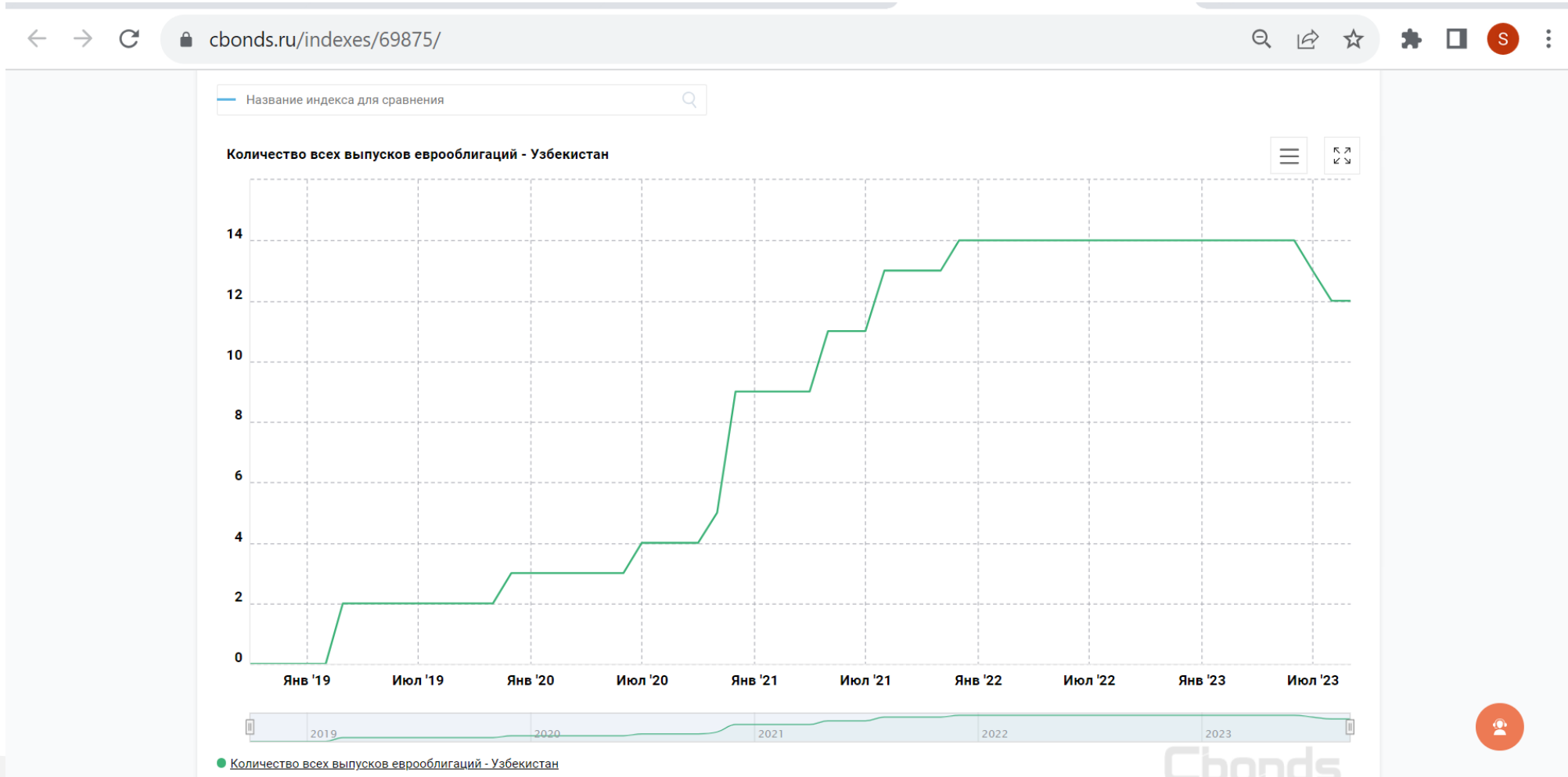
Ставки ЦБ



Объем рынка еврооблигаций



Количество выпусков еврооблигаций



Bond Map

← → ↻ 🔒 cbonds.ru/bonds/?eminent_country_id=4-4&status_id=5-1z141z4&kind_id=0-4¤cy_id=0-4&order=docume... 🔍 📄 ☆ ⚙️ □ S ⋮

Страна — Узбекистан Статус — В обращении Тип — Еврооблигации Валюта — USD

Для увеличения выделите область графика

Доходность ▾



Cbonds



Аукционы госбумаг

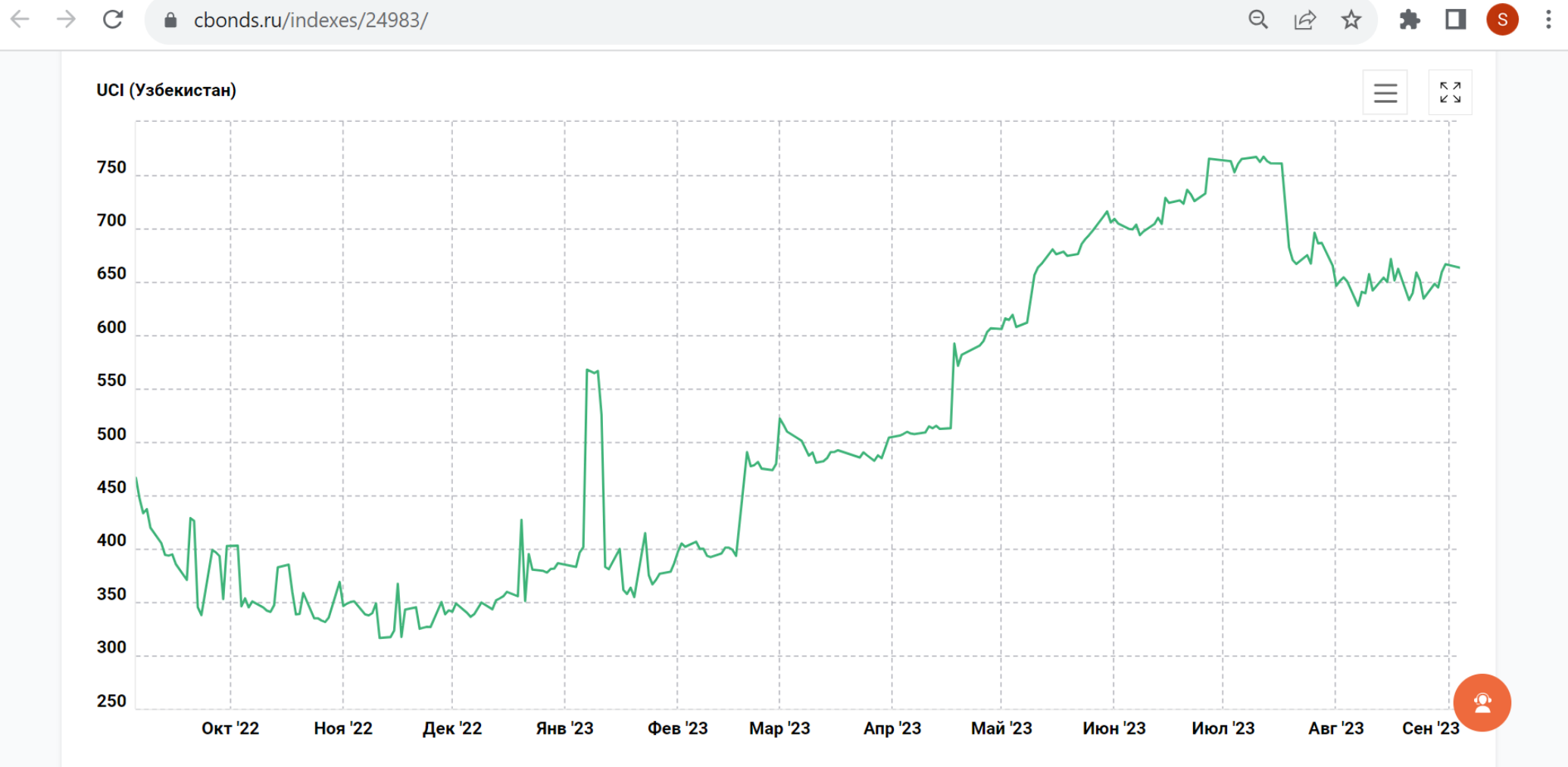
← → ↺ 🔒 cbonds.ru/calendar/auctions/?event_id=0-9zlds&eminent_country_id=4-4&event_date_max=2023-09-07&event_d... 🔍 📄 ☆ 🧩 📱 Ⓢ ⋮

Всего: 7

По дате события		По типу события		API		ADD-IN		Скачать в Excel		📊		📅	
ТИП СОБЫТИЯ		БУМАГА		СТРАНА		ВИД БУМАГИ							
08.08.2023													
Аукцион	Узбекистан, Bills 0% 8feb2024, UZS (182D)	Узбекистан	Облигации	Тип размещения	Аукцион								
				Статус размещения	Состоялось								
				Объем предложения	500 000 000 000 UZS								
				Объем спроса	696 790 000 000 UZS								
				Размещенный объем	500 000 000 000 UZS								
				Цена отсечения (доходность)	- (17,610%)								
				Средневзвешенная цена (доходность)	- (17,480%)								
				Дата погашения	08.02.2024								
Аукцион	Узбекистан, Bills 16% 9aug2024, UZS (182D)	Узбекистан	Облигации	Тип размещения	Аукцион								
				Статус размещения	Состоялось								
				Объем предложения	500 000 000 000 UZS								
				Объем спроса	790 445 000 000 UZS								
				Размещенный объем	500 000 000 000 UZS								
				Цена отсечения (доходность)	- (18,000%)								
				Средневзвешенная цена (доходность)	- (17,930%)								
				Дата погашения	09.08.2024								
15.08.2023													
Аукцион	Узбекистан, Bills 0% 15feb2024, UZS (182D)	Узбекистан	Облигации	Тип размещения	Аукцион								
				Статус размещения	Состоялось								
				Объем предложения	500 000 000 000 UZS								
				Объем спроса	1 045 000 000 000 UZS								



UCI (Uzbekistan Composite Index)



Что еще?

- **ETF всего мира + Mutual Funds**
- **Деривативы**
- **Финансовая отчетность эмитентов**
- **Research Hub**
- **Товарные рынки**
- **Валютный рынок**
- **Консенсус-прогнозы**

Чат!

The screenshot shows the Cbonds website interface. At the top, there are several banners: "Читаешь Cbonds Review?", "Надстройка Excel", and "Conference Capital Markets Belarus". The main header features the Cbonds logo and a search bar with the text "Быстрый поиск облигаций, акций, фондов, инд". Below the header is a navigation menu with links: "НОВОСТИ", "RESEARCH HUB", "ОБЛИГАЦИИ", "АКЦИИ", "КРЕДИТЫ", "ETF & FUNDS", "ДЕР". A secondary menu includes "Макроэкономика", "Ставки ЦБ", "Кредитные и ESG рейтинги", "ЦФА", and "Commodities". The main content area displays a large "Свог" logo and the text "Информационная среда для профес". Overlaid on the right side is the "Сбондс Чат" window, which has a search bar "Поиск по пользователям и диалогам" and two tabs: "Пользователи" and "Группы". The "Пользователи" tab is active, showing a list of users:

- Андрей Миронов
Газпромбанк
Исполнительный Вице-президент
- Дарья Пикалова
Cbonds
Ведущий менеджер по конференциям
- Анна Володина
Cbonds
менеджер по работе с участниками
- Константин Васильев
Cbonds
партнер, генеральный директор
Сбондс.ру

- Поиск и чат с корпоративными пользователями сайта Cbonds
- Неудаляемость сообщений
- Экспорт истории переписки в pdf (подтверждение сделок)
- Группы и каналы

Как работать с данными Cbonds?

- Сайт www.cbonds.ru/www.cbonds.com
- Мобильное приложение Cbonds
- Excel Add-In (+ *R7 Office*)
- API & Datafeed решения

API/datafeed решения

- Настройка требуемых данных – получаете только то, что нужно
- Настройка форматов получения (Web-сервис или выгрузка данных: CSV, XLS, XML, JSON)
- Интеграция с ПО разработчиков

150+ клиентов и партнеров

<https://cbonds.ru/api/>

Спасибо за внимание!



Сергей Лялин
Founder Cbonds,
к.э.н., MBA
serg@cbonds.info



Cbonds Chat