

КРИПТОИНДУСТРИЯ 2025

ТРАЕКТОРИЯ РАЗВИТИЯ КЫРГЫЗСТАНА

- СИТУАЦИЯ
- ПЕРСПЕКТИВЫ
- ТРАЕКТОРИЯ РАЗВИТИЯ КЫРГЫЗСТАНА




АССОЦИАЦИЯ УЧАСТНИКОВ РЫНКА
ВИРТУАЛЬНЫХ АКТИВОВ

АСЫЛБЕК АЙТМАТОВ



@asylbek_aitmatov



\$2,7 трлн+

рыночная капитализация криптовалют

580M+

пользователей криптовалют по всему миру

49%

потребителей по всему миру уже использовали или готовы использовать криптовалюту в качестве средства платежа

1 Рост розничной торговли

60+

крупнейших банков по всему миру инвестировали в блокчейн-проекты

93%

центральных банков изучают цифровые валюты

\$10 трлн+ к 2030

реальных активов будут токенизированы

2 Принятие крупными компаниями и правительствами

33 из 60*

стран легализовали криптовалюту, в 17 странах она частично запрещена, а в 10 странах запрещена полностью**

12 из 20

стран G20, на которые приходится более 57% мирового ВВП, уже легализовали криптовалюты. Все оставшиеся страны G20 рассматривают вопрос о создании нормативно-правовой базы

3 Усиление регуляторной определенности

Таксономия цифровых активов

Криптовалюты

- Нативные токены базовых протоколов блокчейна или эмитируемые криптоплатформами
- Их стоимость формируется спросом и предложением, а также в ряде случаев зависит от энергозатрат на добычу
- Подвержены спекуляциям
- Сталкиваются с усилением регуляторного давления

Примеры:



Токенизированные активы



Хронология развития экосистемы цифровых активов

Экосистема цифровых активов



Опыт Mastercard

Инвестиционный инструмент

- Эра **волатильных криптовалют** и трейдинга
- Институциональные инвесторы начали активно **изучать рынок** и нанимать специалистов

2013–2016

Платформа

- Создание **блокчейна Mastercard** и запуск блокчейн API
- Mastercard — лидер по **патентам в блокчейне**

Применение в платежах

- Рост популярности **стейблкоинов**
- Усиление **регулирования** индустрии
- Начало активного **исследования цифровых валют** (CBDC)

2017–2020

Токены

- Запуск **песочницы цифровых валют** (CBDC) от Mastercard

Web3

- Начинает формироваться **Web3 (read-write-own)**, открывая новые возможности для создателей контента

2021–2022

Внедрение

- Услуги **ввода и вывода средств** на/с крипторынка
- Приобретение **Ciphertrace**
- **Анонс NFT** от Mastercard и Coinbase
- Криптовалютная практика **D&S**
- Партнерство в области **стейблкоинов** с Paxos и Circle

Токенизация активов

- **Реальные активы** становятся цифровыми

2023+

Инфраструктура

- Запуск **Crypto Source** для банков: покупка, продажа и хранение криптовалют
- **Crypto Credential** обеспечивает доверие в блокчейн-транзакциях
- **Multi-Token Network** обеспечивает безопасные и масштабируемые транзакции с цифровыми активами

Ключевые тренды цифровых активов


		Рейтинг 2024 Δ 2022-2024	
Топ-5 лидеров		Индия	1 +4
		Нигерия	2 +10
		Индонезия	3 +17
		США	4 +1
		Вьетнам	5 -5
ЦА и Кавказ		Узбекистан	33 +54
		Казахстан	57 +5
		Грузия	54 -17
		Кыргызстан	76 +1
		Армения	77 -2
		Азербайджан	92 +17




“Казахстан и Центральная Азия в целом находятся в сильной конкуренции с другими крипто-хабами, такими как Дубай, Сингапур или Гонконг в Азии; Швейцария, Лихтенштейн, Берлин, Лондон или Мальта в Европе; а также Сан-Франциско в Северной Америке. В такой динамичной среде сложно предсказать, кто в конечном итоге выйдет победителем в этой гонке”

Йохен Бидерманн
Управляющий директор WAIFC

Обзор регулирования и налогообложения (на 1 октября 2024 года)*

- 
Действует


Активное внедрение

Специальный налог

	<div>  </div> <div>Казахстан</div>	<div>  </div> <div>Узбекистан</div>	<div>  </div> <div>Кыргызстан</div>	<div>  </div> <div>Грузия</div>	<div>  </div> <div>Армения</div>
Нормативно-правовая база ЦА	<div>  </div>	<div>  </div>	<div>  </div>	<div>  </div>	<div>  </div>
Режим лицензирования/регистрации для ПУЦА**	<div>  </div>	<div>  </div>	<div>  </div>	<div>  </div>	<div>  </div>
Лицензирующий/регистрационный орган	<div>  </div>	<div>  </div>	<div>  </div>	<div>  <div>საქართველოს ეროვნული ბანკი National Bank of Georgia</div> </div>	<div>  <div>CENTRAL BANK OF ARMENIA</div> </div>
Особенности налогообложения ЦА	Освобождено от НДС	Освобождено от налогов (до 1 января 2029 г.)	Освобождено от НДС	Освобождено от НДС НДФЛ - 0%	<div>  </div>
Специальный налог на ПУЦА	Криптовиржи - общеустановленный режим; Прочие ПУЦА - освобождение от КПН (до 2066 г.)	Ежемесячный фиксированный сбор (по виду деятельности)	Общеустановленный режим	Общеустановленный режим	<div>  </div>
Режим лицензирования/регистрации для майнинга	<div>  </div>	<div>  </div>	<div>  </div>		
Лицензирующий/регистрационный орган	<div>  </div>	<div>  </div>	<div>  </div>		
Специальный налог на майнинг	Общеустановленный режим*** + плата за цифровой майнинг (за кВт/ч)	Ежемесячный фиксированный сбор	10% (от потребленной электроэнергии)	Общеустановленный режим	Общеустановлен- ный режим

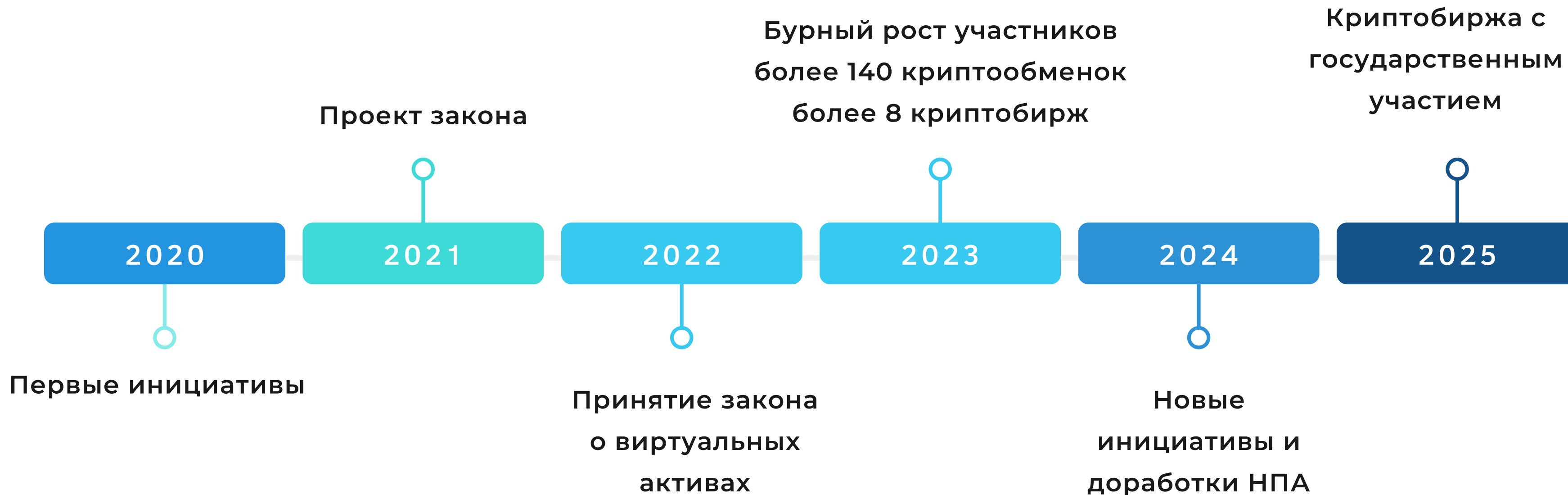
Источник: анализ RISE Research

**Поставщики услуг цифровых активов

*Информация не является исчерпывающей и не должна восприниматься как налоговая консультация

***Для майнинг-пулов и майнеров предусмотрен особый порядок расчета корпоративного подоходного налога (КПН)

Хронология развития рынка виртуальных активов в Кыргызстане



Цифры по виртуальным активам в Кыргызстане



Оборот виртуальных активов
за 2024 года по данным
Госфиннадзора

587 >
МЛРД. СОМ

145 ПУВА
(криптообменов)
11 Криптобирж

Сравнение объемов операций



Казахстан

~0,78 млрд\$



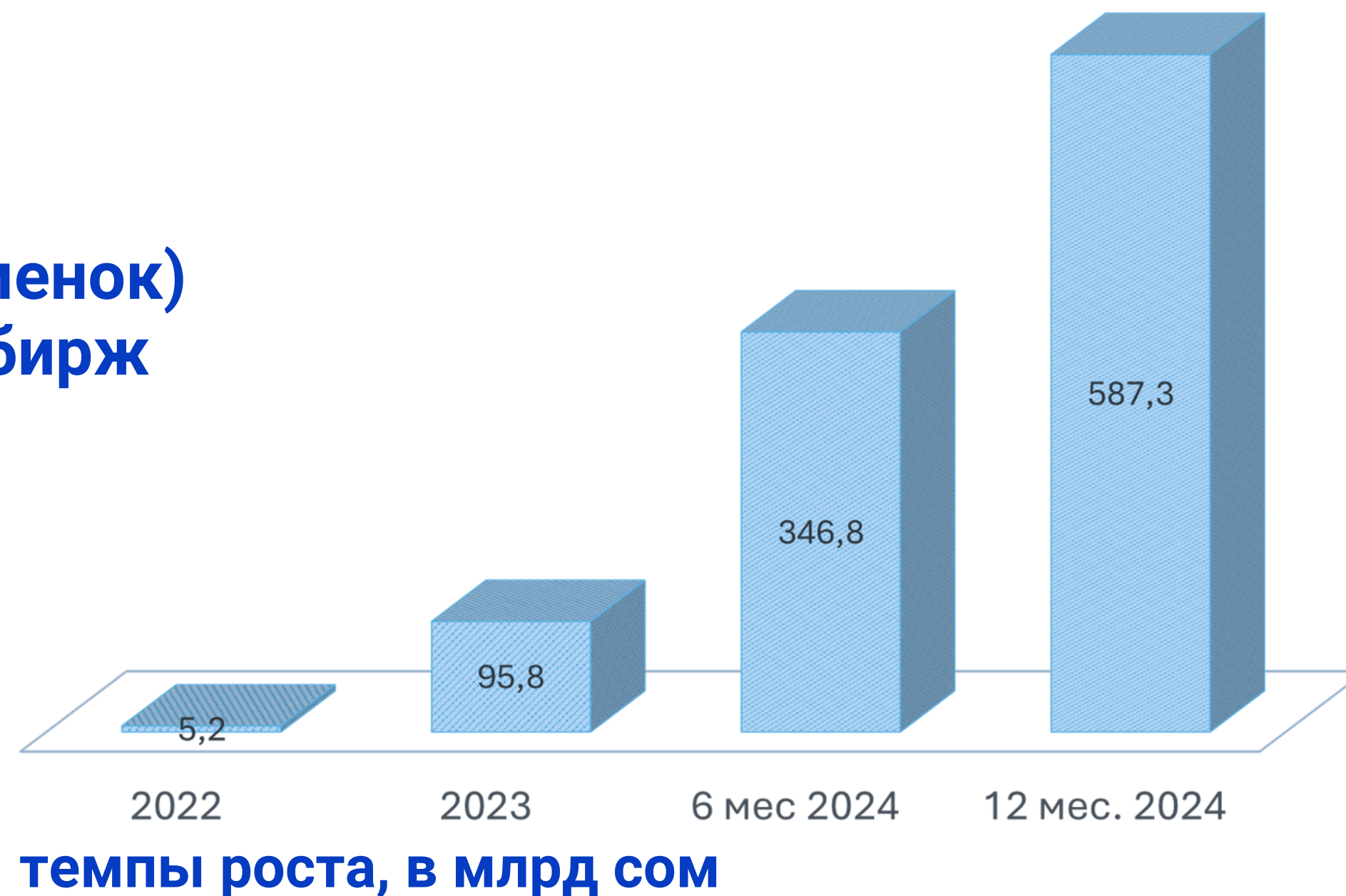
Узбекистан


~0,35 млрд\$



Кыргызстан

~6,7 млрд\$





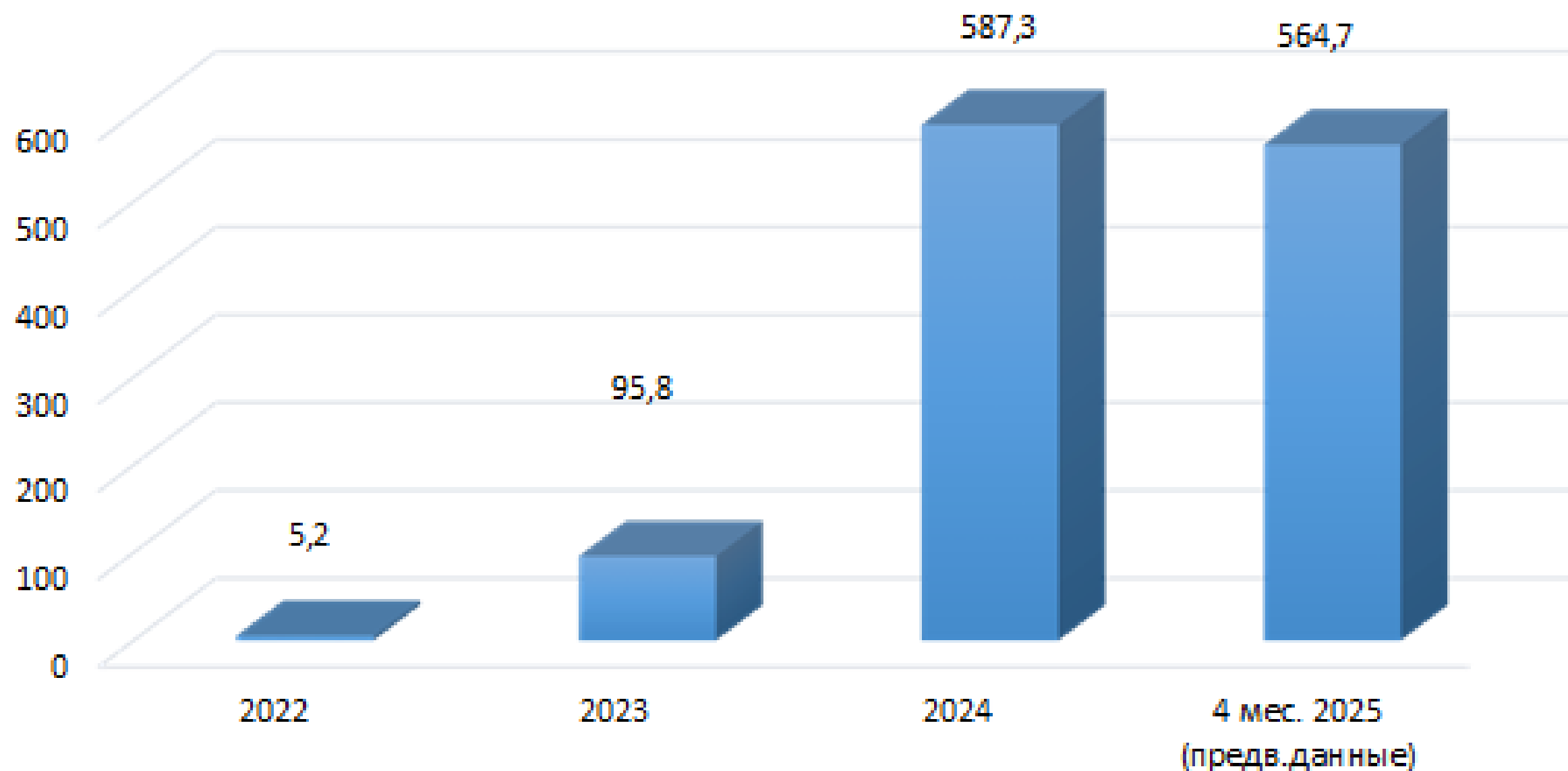
КРИПТОИНДУСТРИЯ
2025
ТРАЕКТОРИЯ РАЗВИТИЯ КЫРГЫЗСТАНА

Цифры по виртуальным активам в Кыргызстане



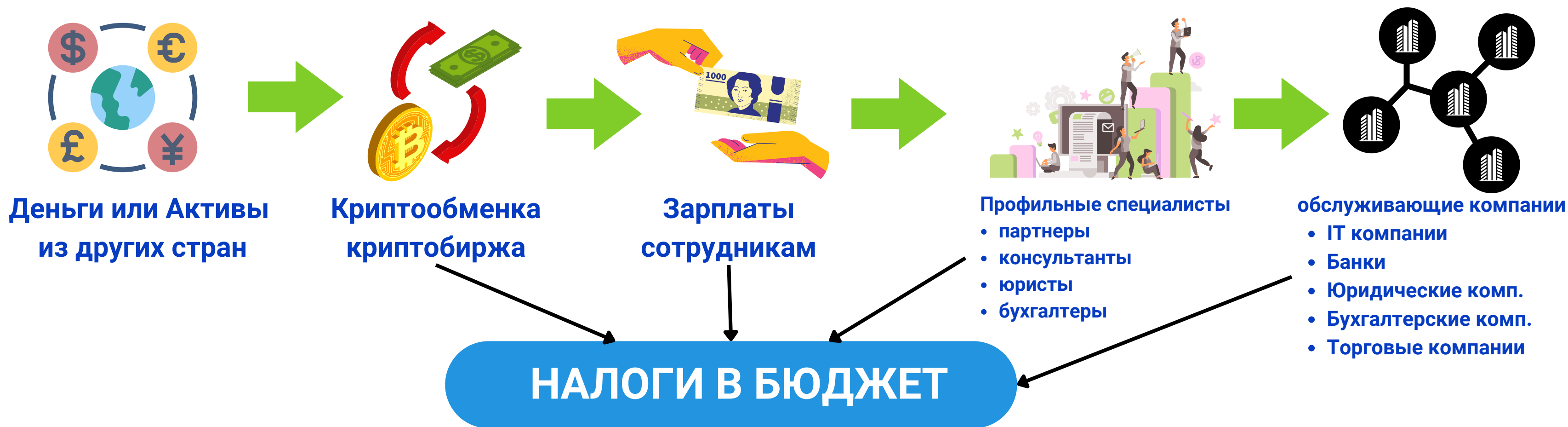
Оборот виртуальных активов
за 2025 год, 4 мес. по данным
Финнадзора


565 >
МЛРД. СОМ



КОСВЕННЫЕ ДОХОДЫ УЧАСТНИКОВ РЫНКА КОТОРЫЕ ВЛИВАЮТСЯ В ЭКОНОМИКУ ЧЕРЕЗ МУЛЬТИПЛИКАТИВНЫЙ ЭФФЕКТ


2-10 млрд. сом в экономику КР может быть 10, 100 раз больше



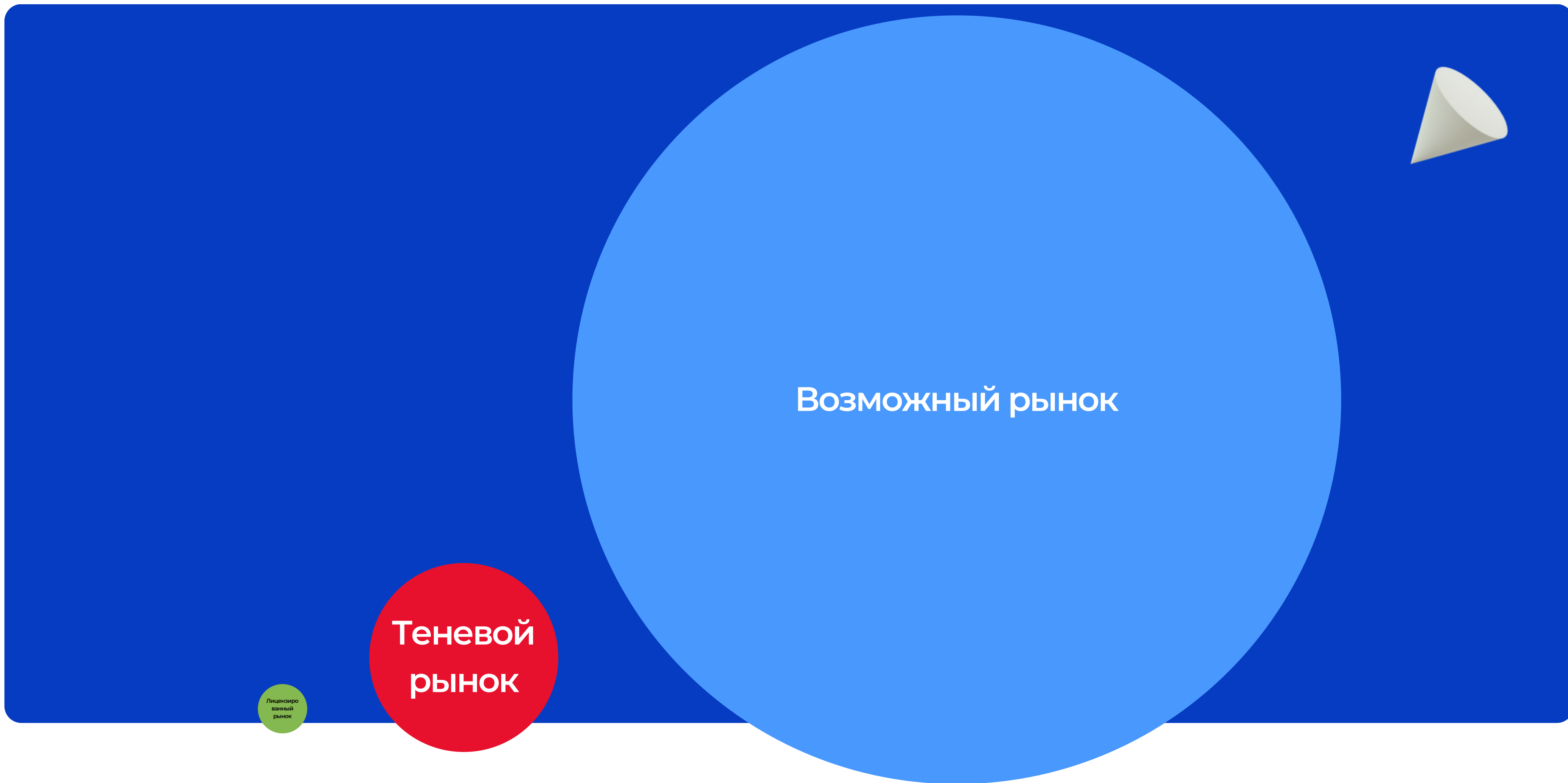



Цифры по виртуальным активам





Цифры по виртуальным активам






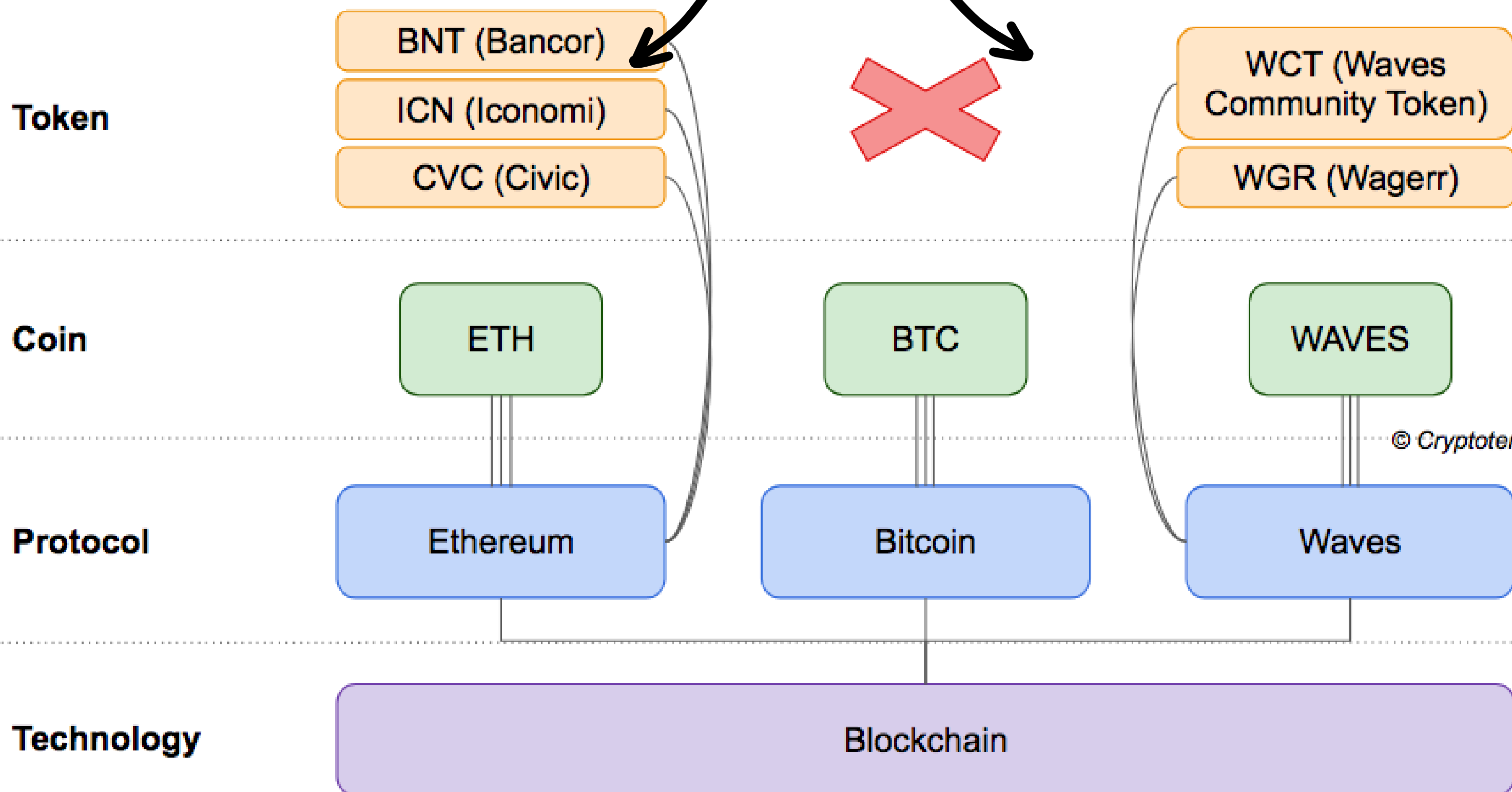
Развитие товарно-денежных отношений


ХРАНИТЕЛИ ТРАНСФЕР ЦЕННОСТЕЙ





На что похожи токены?





**КРИПТОИНДУСТРИЯ
2025**
ТРАЕКТОРИЯ РАЗВИТИЯ КЫРГЫЗСТАНА



Мир



Криптомир



Страны

BEP20


TRC20

ERC20



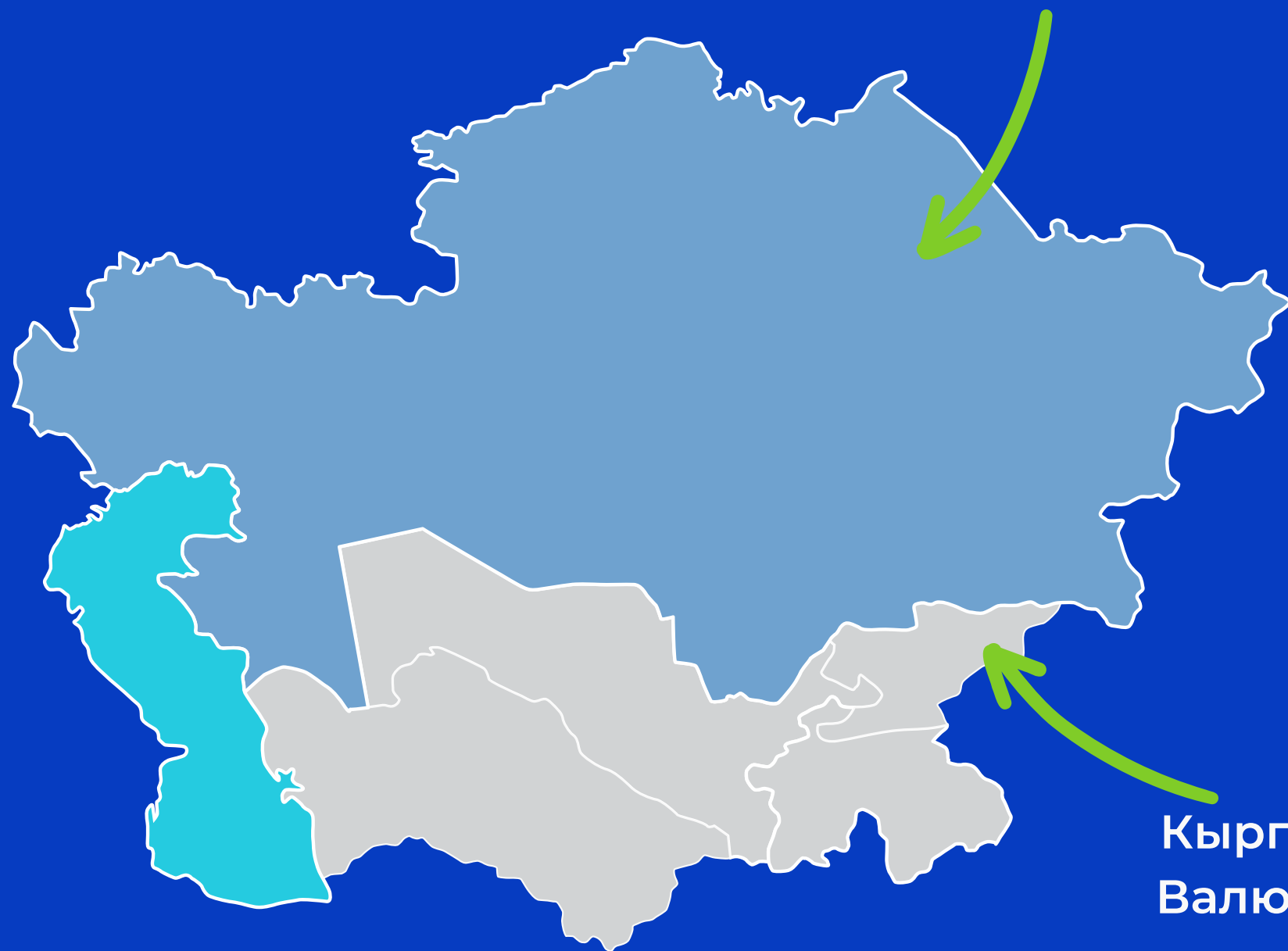
Валюты





Реальный Мир

Казахстан
Валюта: Тенге



Кыргызстан
Валюта: Сом


BEP20
Валюта: BNB

Криптомир

ERC20
Валюта: ETH



TRC20
Валюта: TRX



**КРИПТОИНДУСТРИЯ
2025**
ТРАЕКТОРИЯ РАЗВИТИЯ КЫРГЫЗСТАНА




Свидетельство



Команда-сотрудники

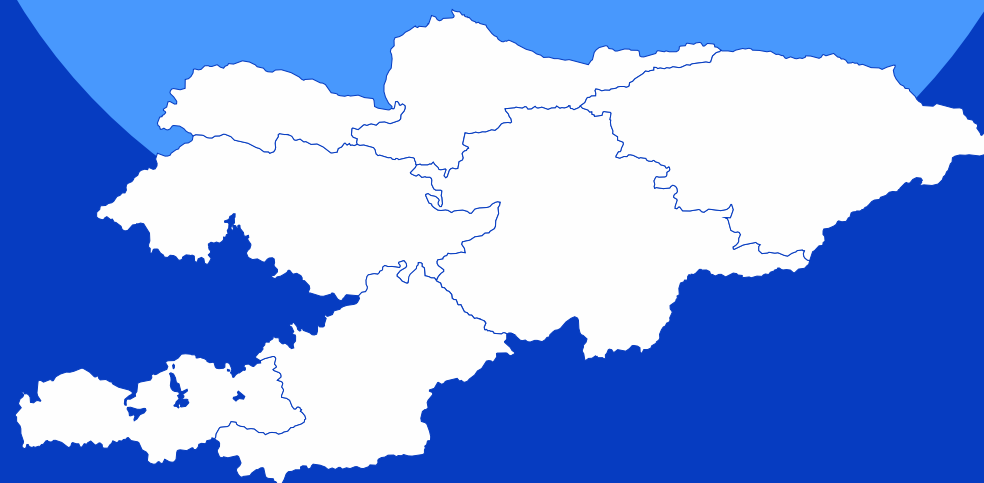



**Продукция,
услуга,
ценность**



КРИПТОИНДУСТРИЯ
2025
ТРАЕКТОРИЯ РАЗВИТИЯ КЫРГЫЗСТАНА

Все деньги в
Кыргызстане






КРИПТОИНДУСТРИЯ
2025
ТРАЕКТОРИЯ РАЗВИТИЯ КЫРГЫЗСТАНА

Суточный оборот Криптовалют

Все деньги в
Кыргызстане






КРИПТОИНДУСТРИЯ
2025
ТРАЕКТОРИЯ РАЗВИТИЯ КЫРГЫЗСТАНА

Капитализация Криптовалют


Суточный оборот
Криптовалют



КРИПТОИНДУСТРИЯ
2025
ТРАЕКТОРИЯ РАЗВИТИЯ КЫРГЫЗСТАНА


Мировой рынок денег






КРИПТОИНДУСТРИЯ
2025
ТРАЕКТОРИЯ РАЗВИТИЯ КЫРГЫЗСТАНА

Мировой рынок финансовых активов

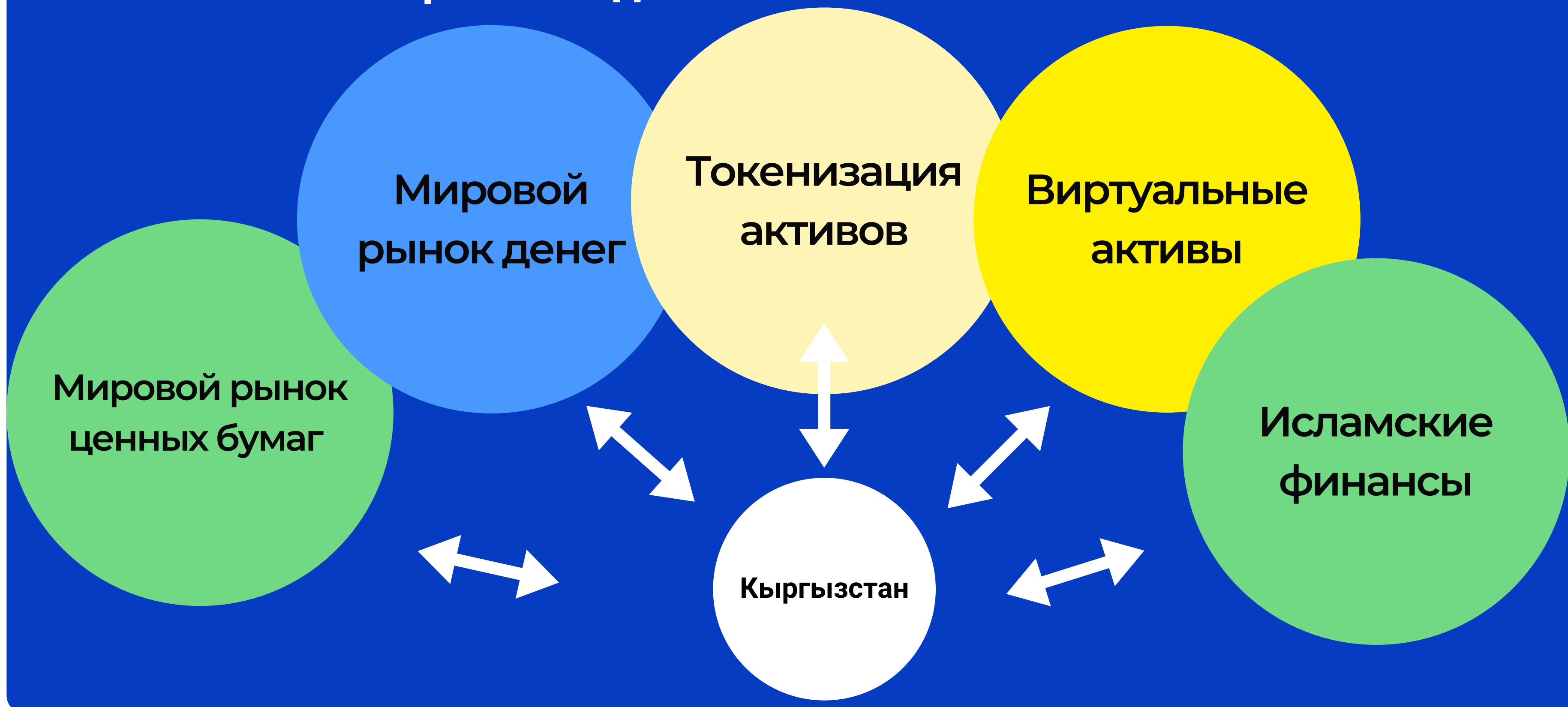



Объем рынка

- 251 трлн\$ Финансовые активы в мире
- 2,93 трлн\$ рыночная капитализация криптовалют на 26.02.2025, на пике было 3.62 трлн\$
- 0,04-0,20 трлн\$ суточный объем торгов в крипте
- 0.015 трлн\$ Финансовые активы КР приблизительно



Как привлечь деньги из этих источников?





**КРИПТОИНДУСТРИЯ
2025**
ТРАЕКТОРИЯ РАЗВИТИЯ КЫРГЫЗСТАНА
АСЫЛБЕК АЙТМАТОВ



@asylbek_aitmatov